

**ПРОЄКТ**  
**ПРОГРАМИ ЕКОНОМІЧНОГО І СОЦІАЛЬНОГО РОЗВИТКУ**  
**СУМСЬКОЇ МІСЬКОЇ ТЕРИТОРІАЛЬНОЇ ГРОМАДИ**  
**НА 2022 РІК ТА ОСНОВНІ НАПРЯМИ РОЗВИТКУ**  
**НА 2023–2024 РОКИ**



## пріоритетні напрями економічного і соціального розвитку

- підвищення добробуту та створення комфортних умов для проживання громадян;
- підтримка розвитку малого і середнього бізнесу, створення умов для підвищення конкурентоспроможності економіки СМТГ, сприяння підвищенню економічної активності; забезпеченню зайнятості населення;
- сприяння залученню інвестицій в економіку міста, покращення інвестиційного клімату, зміцнення позитивного міжнародного інвестиційного іміджу СМТГ; сприяння подальшому розвитку міжнародного співробітництва, розширення та поглиблення зовнішніх зв'язків з метою реалізації інвестиційних проєктів;
- підвищення рівня поінформованості іноземної спільноти про місто Суми; підвищення якості культурного життя населення, розвиток туристичного потенціалу міста;
- підвищення ефективності та надійності функціонування громадського транспорту;



## пріоритетні напрями економічного і соціального розвитку

с..у..м..и

- забезпечення надання якісних житлово-комунальних послуг населенню; модернізація житлово-комунальної інфраструктури
- створення умов для поліпшення функціонування установ охорони здоров'я, освіти, культури та інших установ соціально-культурної сфери; забезпечення доступу мешканців до якісних медичних, освітніх та інших послуг; забезпечення соціального захисту жителів громади;
- покращення стану навколишнього природного середовища та раціональне використання природних ресурсів;
- підвищення рівня енергоефективності та енергозбереження, в першу чергу в бюджетній сфері;
- підвищення рівня інформаційної прозорості та відкритості діяльності Сумської міської ради та її виконавчих органів; залучення громади до ефективного управління містом з використанням партиципативних підходів.



**ОСНОВНІ ПОКАЗНИКИ ЕКОНОМІЧНОГО  
І СОЦІАЛЬНОГО РОЗВИТКУ СУМСЬКОЇ МІСЬКОЇ  
ОБ'ЄДНАНОЇ ТЕРИТОРІАЛЬНОЇ ГРОМАДИ ЗА 2018-2019,  
2020 (ОЧІКУВАНІ) ТА ПРОГНОЗНІ НА 2021-2023 РОКИ**

С...У...М...У



показник	одиниця виміру	2020 рік (звіт)	2021 рік (очікуване)	2022 рік (прогноз)	2023 рік (прогноз)	2024 рік (прогноз)
<b>показники рівня життя</b>						
чисельність наявного населення сумської міської ради станом на 1 січня року наступного за звітним	тис. осіб	<b>270,4</b>	<b>268,4</b>	<b>266,5</b>	<b>264,5</b>	<b>262,5</b>
середній розмір заробітної плати працівників підприємств, установ, організацій*	грн	<b>10798</b>	<b>12600</b>	<b>13990</b>	<b>15330</b>	<b>16370</b>
(у % до попереднього року)		113,0	116,7	111,0	109,6	106,8
фонд оплати праці працівників підприємств, установ, організацій*	млрд. грн	<b>9,3</b>	<b>11,3</b>	<b>12,7</b>	<b>14,0</b>	<b>15,0</b>
(у % до попереднього року)		113,4	121,5	112,4	110,2	107,1
середньооблікова кількість працівників підприємств, установ, організацій*	тис. осіб	<b>71,8</b>	<b>75,0</b>	<b>75,5</b>	<b>76,0</b>	<b>76,5</b>
(у % до попереднього року)		100,7	104,5	100,7	100,7	100,7
кількість зареєстрованих безробітних (на кінець року)	осіб	<b>3575</b>	<b>2800</b>	<b>2800</b>	<b>2800</b>	<b>2800</b>

\* по юридичних особах та відокремлених підрозділах юридичних осіб із кількістю найманих працівників 10 і більше осіб

**ОСНОВНІ ПОКАЗНИКИ ЕКОНОМІЧНОГО  
І СОЦІАЛЬНОГО РОЗВИТКУ СУМСЬКОЇ МІСЬКОЇ  
ТЕРИТОРІАЛЬНОЇ ГРОМАДИ ЗА 2020 РІК,  
2021 (ОЧІКУВАНІ) ТА ПРОГНОЗНІ НА 2022-2024 РОКИ**

С...У...М...У



показник	одиниця виміру	2020 рік (звіт)	2021 рік (очікуване)	2022 рік (прогноз)	2023 рік (прогноз)	2024 рік (прогноз)
<b>ПРОМИСЛОВІСТЬ</b>						
обсяг реалізованої промислової продукції (товарів, послуг)	млрд грн	21,3	24,3	26,0	28,5	31,5
(у % до попереднього року)	%	96,7	114,1	107,0	109,6	110,5
<b>БУДІВНИЦТВО, ЗОВНІШНЯ ТОРГІВЛЯ</b>						
обсяг виконаних будівельних робіт	млн грн	1334,1	1350,0	1460,0	1590,0	1710,0
(у % до попереднього року)		118,9	101,2	108,1	108,9	107,6
введення в експлуатацію житла загальної площі (нове будівництво)	тис. кв. м	38,7	70,0	62,0	63,0	65,0
(у % до попереднього року)		X	180,9	88,6	101,6	103,2
експорт товарів та послуг	млн дол. США	347,5	330,0	340,0	350,0	360,0
(у % до попереднього року)	%	93,8	95,0	103,0	102,9	102,9
імпорт товарів та послуг	млн дол. США	336,1	470,0	505,0	545,0	590,0
(у % до попереднього року)	%	97,4	139,8	107,4	107,9	108,3
сальдо торговельного балансу	млн дол. США	11,4	-140,0	-165,0	-195,0	-230,0

ОСНОВНІ ПОКАЗНИКИ ЕКОНОМІЧНОГО  
І СОЦІАЛЬНОГО РОЗВИТКУ СУМСЬКОЇ МІСЬКОЇ  
ОБ'ЄДНАНОЇ ТЕРИТОРІАЛЬНОЇ ГРОМАДИ ЗА 2018-2019,  
2020 (ОЧІКУВАНІ) ТА ПРОГНОЗНІ НА 2021-2023 РОКИ



показник	одиниця виміру	2020 рік (звіт)	2021 рік (очікуване)	2022 рік (прогноз)	2023 рік (прогноз)	2024 рік (прогноз)
<b>СПОЖИВЧИЙ РИНОК</b>						
обсяги роздрібного товарообороту підприємств роздрібної торгівлі (у порівняних цінах) без урахування роздрібного товарообороту фізичних осіб підприємців	млн грн	8181,3	8800,0	9400,0	10000,0	10500,0
(у % до попереднього року)	%	108,7	107,6	106,8	106,4	105,0
роздрібний товарооборот підприємств роздрібної торгівлі на 1 особу	тис. грн	30,3	32,8	35,3	37,8	40,0



## ЧИСЕЛЬНІСТЬ НАЯВНОГО НАСЕЛЕННЯ

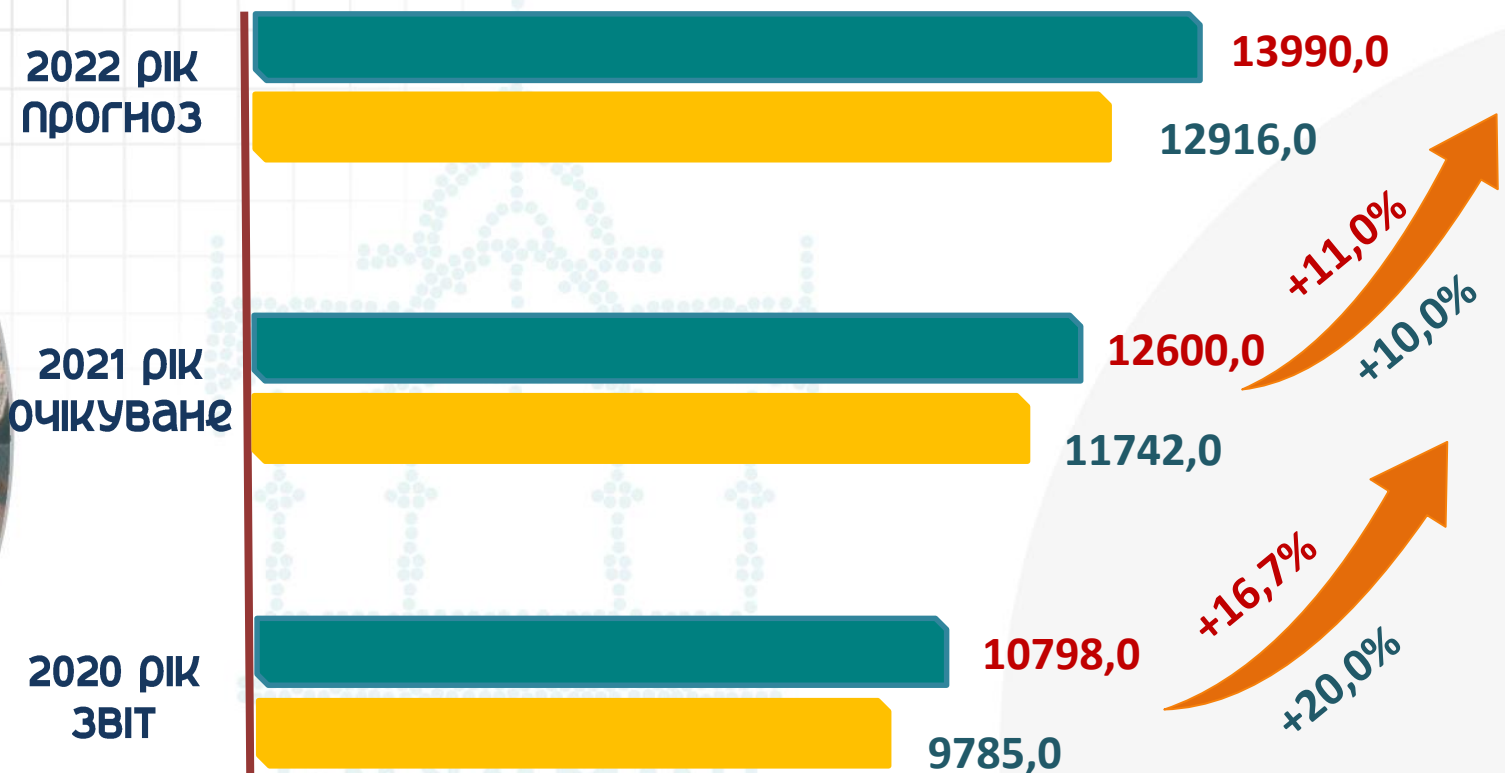
	2020 рік ЗВІТ	2021 рік ОЧІКУВАНЕ	2022 рік ПРОГНОЗ
населення СМТГ	270,4 ТИС. ОСІБ	268,4 ТИС. ОСІБ	266,5 ТИС. ОСІБ
населення СУМСЬКОЇ ОБЛАСТІ	1 053,5 ТИС. ОСІБ	1 043,5 ТИС. ОСІБ	1 033,5 ТИС. ОСІБ



■ СМТГ

частка СМТГ в  
загальнообласному  
показнику

## середній розмір заробітної плати



■ середній розмір заробітної плати працівників підприємств, установ, організацій СМТГ (із кількістю найманих працівників 10 і більше осіб), тис. грн.

■ середньомісячна номінальна заробітна плата по сумській області, тис. грн.



# ТРУДОВІ РЕСУРСИ ТА ФОНД ОПЛАТИ ПРАЦІ



середньооблікова  
кількість працівників  
підприємств,  
установ, організацій\*  
СМТГ

71,8  
ТИС. ОСІБ  
2020

+4,5%

75,0  
ТИС. ОСІБ  
2021

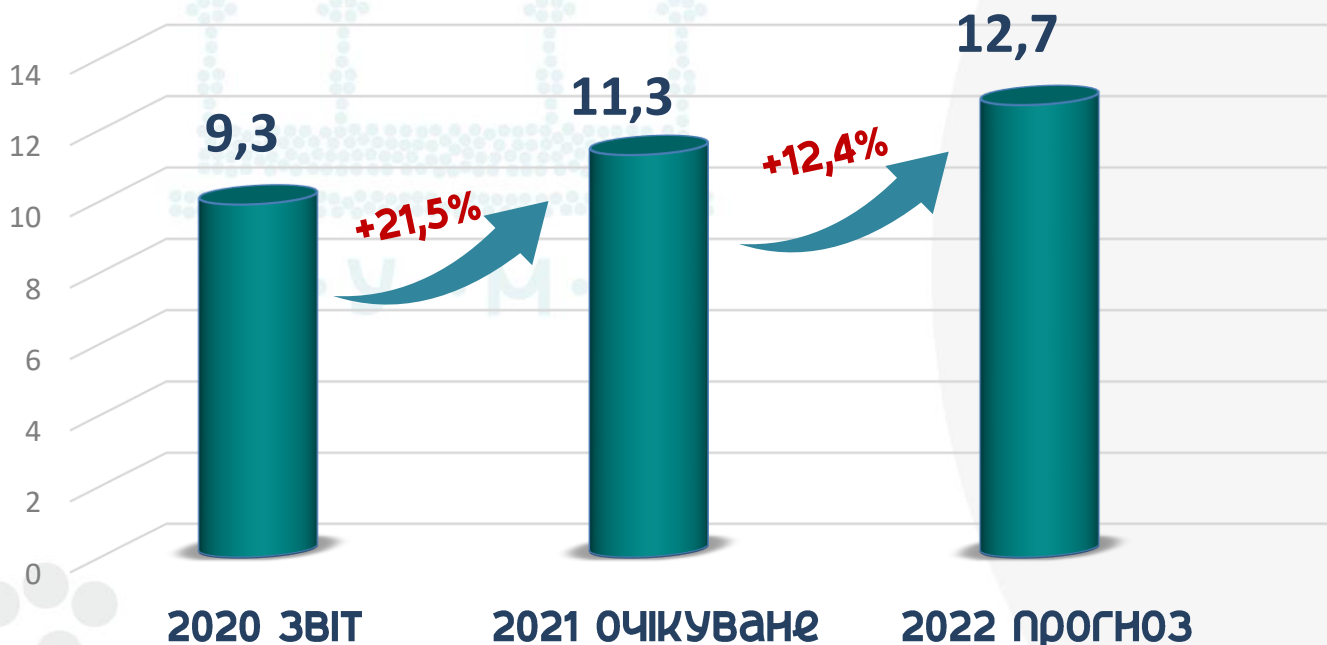
+0,7 %

75,5  
ТИС. ОСІБ  
2022

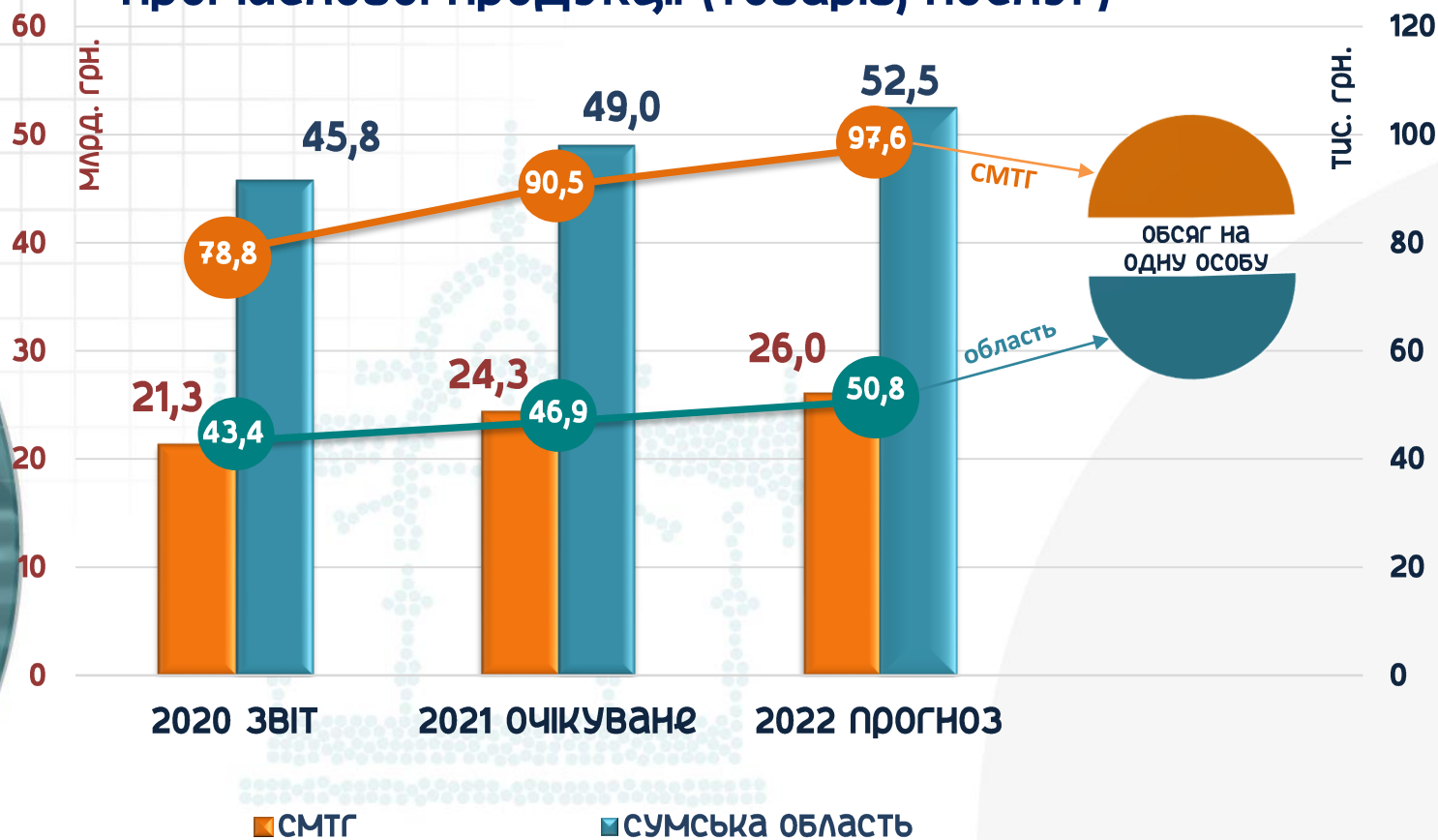
\*із кількістю найманих працівників 10 і більше осіб



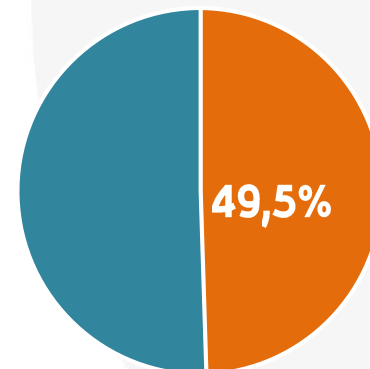
фонд оплати праці працівників підприємств, установ  
та організацій\* СМТГ, млрд. грн.



# ОБСЯГ РЕАЛІЗОВАНОЇ ПРОМИСЛОВОЇ ПРОДУКЦІЇ (ТОВАРІВ, ПОСЛУГ)



частка СМТГ в  
 загальнообласному  
 показнику



# ПРОМИСЛОВІСТЬ

С...У...М...У



ДОБУВНА ТА ПЕРЕРОБНА  
ПРОМИСЛОВІСТЬ

70,4%

СТРУКТУРА ОБСЯГІВ  
РЕАЛІЗОВАНОЇ  
ПРОМИСЛОВОЇ ПРОДУКЦІЇ  
ЗА ОСНОВНИМИ ВИДАМИ  
ДІЯЛЬНОСТІ  
(за 9 місяців 2021 року)

Виробництво гумових і  
пластмасових виробів, іншої  
неметалевої мінеральної продукції

18,1%

Металургійне виробництво,  
виробництво готових металевих  
виробів, крім машин і устаткування

13,0%

Машинобудування, крім ремонту і  
монтажу машин і устаткування

12,9%

Виробництво хімічних речовин і  
хімічної продукції та інше

26,4%

ПОСТАЧАННЯ ЕЛЕКТРОЕНЕРГІЇ,  
ГАЗУ, ПАРИ ТА  
КОНДИЦІЙОВАНОГО ПОВІТРЯ

27,9%

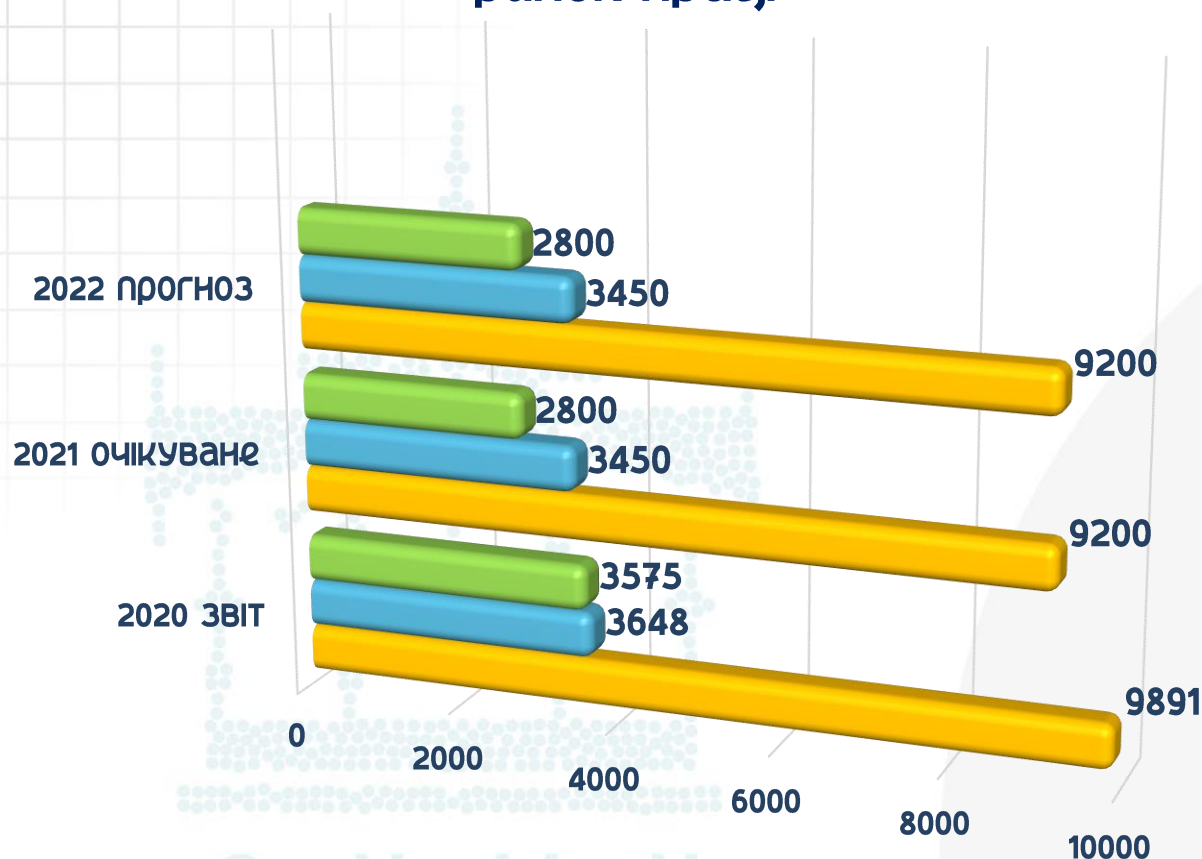
ВОДОПОСТАЧАННЯ;  
КАНАЛІЗАЦІЯ, ПОВОДЖЕННЯ  
З ВІДХОДАМИ

1,7%





## зайнятість населення та ринок праці



- кількість зареєстрованих безробітних на кінець року
- чисельність незайнятих громадян, працевлаштованих протягом періоду
- чисельність осіб, які мають статус безробітного та отримують послуги протягом періоду

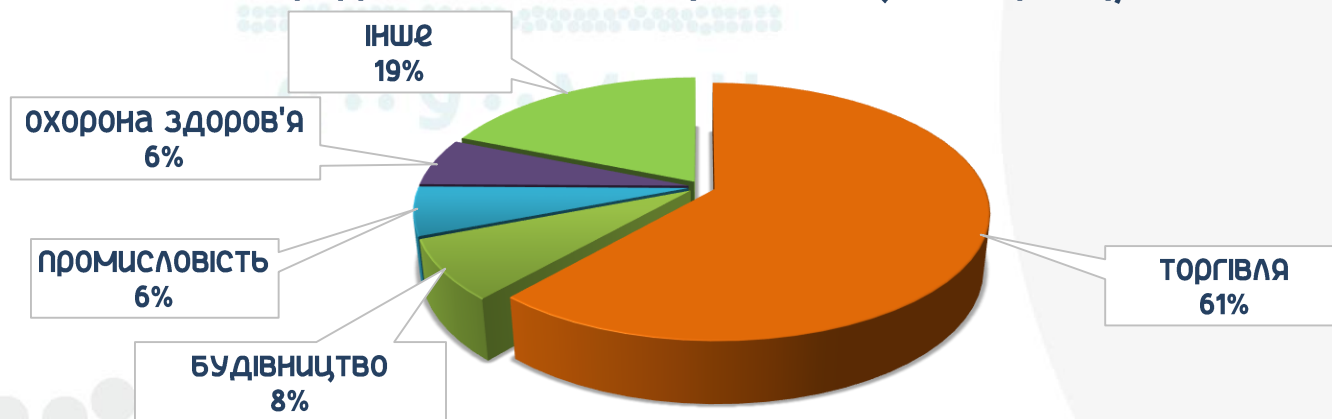
# зайнятість населення та ринок праці



## створення нових робочих місць




## структура працевлаштування на нові робочі місця юридичними особами (за 9 місяців 2021 року), %



# БУДІВНИЦТВО

ОБСЯГ ВИКОНАНИХ БУДІВЕЛЬНИХ РОБІТ, МЛН ГРН



ВВЕДЕННЯ В ЕКСПЛУАТАЦІЮ ЖИТЛА ЗАГАЛЬНОЇ  
ПЛОЩІ ПО СМТГ, ТИС. КВ. М







# ІНДУСТРІАЛЬНИЙ ПАРК «СУМИ»

**ВЛАСНІСТЬ:** комунальна

**МІСЦЕ ЗНАХОДЖЕННЯ:** м. Суми,  
район заводу Центроліт

**ТИП ДІЛЯНКИ:** Green - field  
(земельна ділянка без споруд)

**ЗАГАЛЬНА ПЛОЩА ЗЕМЕЛЬНОЇ**

**ДІЛЯНКИ:** 17,5284 га

**КАДАСТРОВИЙ НОМЕР:**

5910136600:03:006:0036

**СТРОК, НА ЯКИЙ СТВОРЮЄТЬСЯ**

**ІНДУСТРІАЛЬНИЙ ПАРК:** 30 років

## ЦІЛЬОВЕ ПРИЗНАЧЕННЯ ЗЕМЕЛЬНОЇ ДІЛЯНКИ

11.02 Для розміщення та експлуатації основних, підсобних і допоміжних будівель та споруд підприємств переробної, машинобудівної та іншої промисловості

## КРОКИ СТВОРЕННЯ ІНДУСТРІАЛЬНОГО ПАРКУ «СУМИ»

**2018 рік** – прийняття рішення про створення індустріального парку «Суми», затвердження його Концепції;

**2018 рік** – включення до Реєстру індустріальних парків;

**2021 рік** – затвердження Детального плану території біля заводу «Центроліт» (район індустріального парку «Суми»);

**2018-2022 роки** – встановлення міською радою зниженої ставки орендної плати за землю індустріального парку «Суми»;

**2022 рік** – розробка проєктної документації на підведення інженерних мереж.

## ОРІЄНТОВНЕ ФУНКЦІОНАЛЬНЕ ПРИЗНАЧЕННЯ:

- ② виробництво компонентів до автомобілів;
- ④ виробництво готових металевих виробів, металообробки і машинобудування;
- ⑤ виробництво гумових та пластмасових виробів;
- ⑦ деревообробне виробництво;
- ⑥ підготовка та зберігання сільськогосподарської продукції;
- ③ логістичний комплекс;
- ① адміністративна будівля, науково-дослідницька діяльність.



# МУНІЦИПАЛЬНІ ІНВЕСТИЦІЙНІ ПРОЄКТИ



С...У...М...У

ПЛАНУЄТЬСЯ  
ЗАВЕРШИТИ  
РЕАЛІЗАЦІЮ  
ПРОЄКТУ



Підвищення енергоефективності  
в освітніх закладах міста Суми  
(грант Європейського Союзу 1,1 млн. євро)

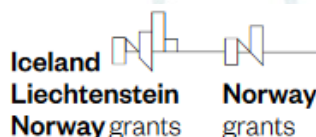
ПЛАНУЄТЬСЯ  
ПРОДОВЖИТИ  
РЕАЛІЗАЦІЮ  
ПРОЄКТІВ



Підвищення енергоефективності в дошкільних  
навчальних закладах м. Суми  
(кредит Європейського інвестиційного банку 5,2 млн. євро)

NEFCO

Модернізація та реконструкція системи  
водовідведення у м. Суми  
(кредит НЕФКО до 1,5 млн євро, інвестиційний грант від Інвестиційної  
платформи сусідства (NIP) до 0,3 млн. євро)



Управління відходами на основі замкненого  
циклу  
(грант Фонду Єдиного економічного Простору  
та Норвегії 170 тис. євро)

## ПРОЄКТИ НА ПЕРСПЕКТИВУ 2023-2024 рр.

Розбудова системи централізованого  
водопостачання та водовідведення Сумської  
міської територіальної громади  
(розглядається залучення кредиту  
Міжнародного банку реконструкції та розвитку)

Оновлення рухомого  
складу та  
електротранспортної  
інфраструктури  
(розглядається залучення  
кредиту Європейського  
інвестиційного банку)

Підвищення  
енергоефективності в  
зкладах бюджетної  
сфери міста Суми  
(розглядається  
залучення кредиту ЄІБ,  
або коштів програми  
Danida Business Finance)

# ЗОВНІШНЬОЕКОНОМІЧНА ДІЯЛЬНІСТЬ

експорт товарів та послуг

268,1 МЛН \$

структура експорту та імпорту товарів за країнами (за результатами 9 місяців 2021 року), %

імпорт товарів та послуг

375,7 МЛН \$

російська федерація

29,5 %

білорусь

10,4 %

румунія

5,8 %

узбекистан

4,4 %

польща

4,3 %

сша

3,6 %

китай

9,1 %

сша

9,6 %

російська федерація

10,2 %

польща

10,6 %

німеччина

10,6 %

казахстан

12,8 %

сальдо торгівельного балансу  
-107,6 МЛН. \$

полімерні матеріали, пластмаси та вироби з них;

24,3%

недорогоцінні метали та вироби з них;

23,4%

машини, обладнання та механізми; електротехнічне обладнання;

25,3%

товарна структура експорту та імпорту, %

26,9% продукція хімічної та пов'язаних з нею галузей промисловості;

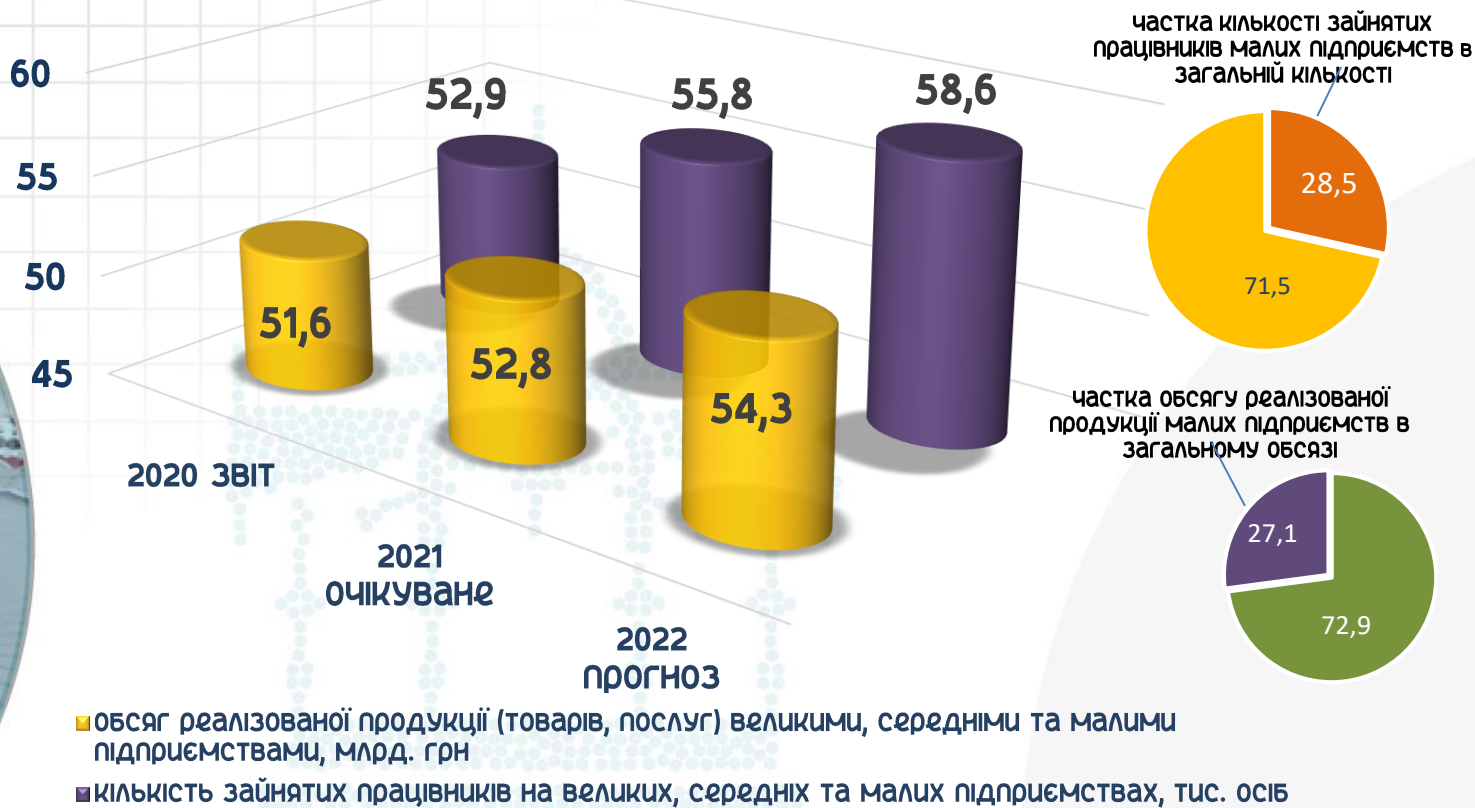
16,1% недорогоцінні метали та вироби з них;

13,6% машини, обладнання та механізми; електротехнічне обладнання;



# ПІДПРИЄМНИЦТВО

С...У...М...И



## КІЛЬКІСТЬ ВЕЛИКИХ, СЕРЕДНІХ ТА МАЛИХ ПІДПРИЄМСТВ

3229



+0,2%



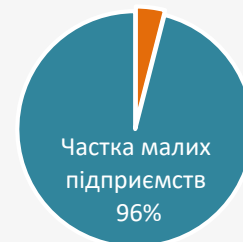
3235



+0,2%



3242



# МІСЬКІ ПАСАЖИРСЬКІ ПЕРЕВЕЗЕННЯ

КІЛЬКІСТЬ ПАСАЖИРІВ, ПЕРЕВЕЗЕНИХ МІСЬКИМ ТРАНСПОРТОМ, В Т.Ч.  
КОМУНАЛЬНИМ ПІДПРИЄМСТВОМ (МЛН ОСІБ)

2020 ЗВІТ

27,9



50,2%



14,0

2021 ОЧІКУВАНЕ

34,4



51,2%



17,6

2022 ПРОГНОЗ

47,8



52,3%



25,0

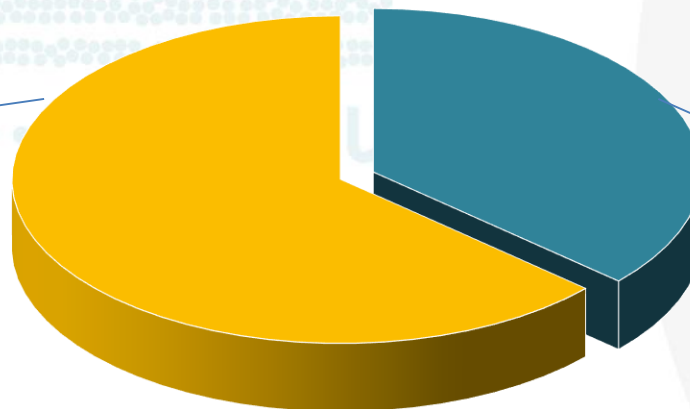
%  
перевезених  
пасажирів  
комунальним  
транспортом

структура пасажирських перевезень міським  
транспортом у 2022 році, %

частка пасажирів,  
перевезених  
автомобільним  
транспортом ;  
63,4



частка пасажирів,  
перевезених міським  
електротранспортом;  
36,6



# споживчий ринок

с...у...м...и

обсяг роздрібного товарообороту підприємств  
роздрібної торгівлі (юридичних осіб)



обсяг роздрібного товарообігу підприємств (юридичних осіб)  
на одну особу



# департамент фінансів, економіки та інвестицій СУМСЬКОЇ МІСЬКОЇ РАДИ

<https://smr.gov.ua>

<https://finance.sumy.ua>

[economics@smr.gov.ua](mailto:economics@smr.gov.ua)

+380 542 700 399

+380 542 700 584

+380 542 700 585

