



Проект оприлюднено  
« 16 » 12 2021 р.  
п. 22

СУМСЬКА МІСЬКА РАДА  
VIII СКЛИКАННЯ \_\_\_\_\_ СЕСІЯ  
**РІШЕННЯ**

від \_\_\_\_\_ 2021 року № 172 - МР  
м. Суми

*Тодешня - 869-871 стор.*

Про внесення змін до рішення Сумської міської ради від 19 грудня 2018 року № 4326 - МР «Про затвердження комплексної програми Сумської міської територіальної громади «Освіта на 2019-2021 роки» (зі змінами)

Враховуючи уточнення бюджетних призначень у зв'язку з виділенням додаткових коштів, спрямованих на утримання, розвиток та вдосконалення освітньої галузі Сумської міської територіальної громади, керуючись статтею 25 Закону України «Про місцеве самоврядування в Україні», **Сумська міська рада**

**ВИРІШИЛА:**

1. Внести зміни до рішення Сумської міської ради від 19 грудня 2018 року № 4326 - МР «Про затвердження комплексної програми Сумської міської територіальної громади «Освіта на 2019-2021 роки» (зі змінами), а саме:

1.1. Викласти пункт 9 підрозділу 1.1. «Паспорт комплексної програми Сумської міської територіальної громади «Освіта на 2019-2021 роки» розділу 1 «Загальна характеристика програми» додатку до рішення у новій редакції:

«

9.	Загальний обсяг фінансових ресурсів, необхідних для реалізації Програми, всього, у тому числі:	Усього на 2019 – 2021 роки – 3287467,9 тис. грн 2019 рік – 926708,0 тис. грн 2020 рік – 1040608,0 тис. грн 2021 рік – 1320151,9 тис. гривень
----	--	--

»

1.2. Викласти підрозділ 1.2. «Ресурсне забезпечення Програми» розділу 1 «Загальна характеристика програми» у новій редакції:

**«1.2. Ресурсне забезпечення Програми**

Ресурсне забезпечення Програми складають кошти загального та спеціального фондів бюджетів різних рівнів з урахуванням вимог Бюджетного кодексу України.

(тис. грн)

Обсяг коштів, які пропонується залучити на виконання Програми	Період виконання Програми			Всього витрат на виконання Програми
	2019 рік (план)	2020 рік (план)	2021 рік (план)	
Обсяг ресурсів, усього, з них:	926708,0	1040608,0	1320151,9	3287467,9
кошти загального фонду	843766,0	966299,2	1212281,8	3022347,0
кошти спеціального фонду	82942,0	74308,8	107870,1	265120,9
в т. ч. бюджет розвитку	39926,5	44944,9	59738,6	144610,0
кошти державного бюджету	335492,8	405873,1	516421,8	1257787,7
кошти обласного бюджету	2054,0	355,7	377,6	2787,3
кошти міського бюджету	589161,2			589161,2
бюджет ОТГ		634379,2		634379,2
бюджет ТГ			803352,5	803352,5

»

2. Додатки 3, 5, 6 до комплексної програми «Сумської міської територіальної громади «Освіта на 2019-2021 роки» викласти в новій редакції згідно з додатками 1, 2, 3, до даного рішення.

3. Організацію виконання цього рішення покласти на управління освіти і науки Сумської міської ради (Данильченко А.М.), а координацію виконання цього рішення покласти на заступника міського голови з питань діяльності виконавчих органів ради Полякова С.В.

Сумський міський голова

Олександр ЛИСЕНКО

Виконавець: Антоніна ДАНИЛЬЧЕНКО

 2021 р.

Ініціатор розгляду питання – депутат Сумської міської ради Ірина Губська

Проект рішення підготовлено - управлінням освіти і науки Сумської міської ради.

Доповідач: начальник управління освіти і науки Сумської міської ради (Антоніна Данильченко)



Додаток 1

до рішення Сумської міської ради від  
«Про внесення змін до рішення  
Сумської міської ради від 19 грудня  
2018 року № 4326 – МР «Про  
затвердження комплексної програми  
Сумської міської територіальної  
громади «Освіта на 2019 - 2021 роки»  
від \_\_\_\_\_ 2021 року № \_\_\_\_ - МР

**Напрями діяльності (підпрограми), завдання та заходи  
комплексної програми Сумської міської територіальної громади «Освіта на 2019 - 2021 роки»**

№ з/п	Пріоритетні завдання	Заходи програми	Строк виконання заходу	Виконавці	Джерела фінансування	Орієнтовні обсяги фінансування, тис. грн.				Очікуваний результат
						всього	у т. ч. по роках			
							2019 (план)	2020 (план)	2021 (план)	
1	2	3	4	5	6	7	8	9	10	11
Дошкільна освіта (підпрограма 1)										
1.	Розвиток дошкільної освіти	Забезпечення належних умов для надання дошкільної освіти та виховання дітей								Підвищення рівня охоплення дошкільною освітою дітей дошкільного віку
		- кількість діючих закладів дошкільної освіти (од),	2019-2021 роки	Управління освіти і науки Сумської міської ради, заклади дошкільної освіти		35	35	38		
		-кількість груп (од.)				392	393	414		
		-кількість дітей (осіб)				9879	9369	10539		
		I.1. Забезпечення якісного виховання дітей у закладах дошкільної освіти			Кошти міського бюджету (загальний фонд)	165000,0	165000,0			
			Бюджет ОТГ (загальний фонд)	194918,0		194918,0				

803

				Бюджет ТГ (загальний фонд)	249968,8			251000,0	
				Кошти державного бюджету (субвенція з місцевого бюджету на надання державної підтримки особам з особливими освітніми потребами за рахунок відповідної субвенції з державного бюджету, загальний фонд)	382,8	33,0	162,9	186,9	
				Кошти державного бюджету (субвенція з місцевого бюджету за рахунок залишку коштів субвенції на надання державної підтримки особам з особливими освітніми потребами, що утворився на початок бюджетного періоду, загальний фонд)	161,7			161,7	
		1.2. Забезпечення харчуванням вихованців у закладах дошкільної освіти		Кошти міського бюджету (загальний фонд)	14926,0	14926,0			Забезпечення виконання норм дитячого харчування, затверджених постановою Кабінету Міністрів України від 22.11.2005 № 1591 «Про затвердження норм харчування у навчальних та
				Бюджет ОТГ (загальний фонд)	9480,0		9480,0		
				Бюджет ТГ (загальний фонд)	16801,9			16801,9	
				Кошти міського	16249,0	16249,0			

					бюджету (спеціальний фонд)					оздоровчих закладах»
					Бюджет ОТГ (спеціальний фонд)	10139,6		10139,6		
					Бюджет ТГ (спеціальний фонд)	17341,0			17341,0	
		1.3. Підвищення рівня комфортних умов для вихованців закладів дошкільної освіти			Кошти міського бюджету (загальний фонд)	33123,0	33123,0			Покращення умов перебування дітей у закладах дошкільної освіти
					Бюджет ОТГ (загальний фонд)	32800,0		32800,0		
					Бюджет ТГ (загальний фонд)	51000,0			51000,0	
					Бюджет ТГ (спеціальний фонд)	950,2			950,2	
					Кошти державного бюджету (субвенція з місцевого бюджету на надання державної підтримки особам з особливими освітніми потребами за рахунок відповідної субвенції з державного бюджету, загальний фонд)	113,0			113,0	
					Кошти державного бюджету (субвенція з місцевого бюджету за рахунок залишку коштів субвенції на надання державної підтримки особам з особливими	31,5			31,5	

					освітніми потребами, що утворився на початок бюджетного періоду, загальний фонд)					
					Кошти обласного бюджету (виконання депутатських повноважень, загальний фонд)	391,0	50,0	166,0	175,0	
		1.4. Реалізація заходів з протипожежної безпеки			Кошти міського бюджету (загальний фонд)	474,0	474,0			Дотримання вимог чинного законодавства щодо протипожежної безпеки
					Бюджет ОТГ (загальний фонд)	503,6		503,6		
					Бюджет ТГ (загальний фонд)	531,3			531,3	
		1.5. Придбання обладнання довгострокового користування			Кошти міського бюджету (спеціальний фонд)	1100,0	1100,0			Покращення умов перебування вихованців у закладах дошкільної освіти
					Бюджет ОТГ (спеціальний фонд)	1600,0		1600,0		
					Бюджет ТГ (спеціальний фонд)	1700,0			1700,0	
					Кошти державного бюджету (субвенція з місцевого бюджету на надання державної підтримки особам з особливими освітніми потребами за рахунок відповідної субвенції з державного бюджету, спеціальний фонд)	98,6	18,0	80,6	0,0	

					Кошти обласного бюджету (виконання депутатських повноважень, спеціальний фонд)	234,0	136,0	48,0	50,0	
		1.6. Капітальний ремонт будівель, приміщень, інженерних мереж, території			Кошти міського бюджету (спеціальний фонд)	4700,0	4700,0			
		1.7. Оснащення закладів дошкільної освіти пожежною сигналізацією			Кошти міського бюджету (спеціальний фонд)	600,0	600,0			Дотримання вимог чинного законодавства щодо протипожежної безпеки
2.	Виконання міської програми «Місто Суми - територія добра та милосердя» на 2019-2021 роки	2.1. Соціальна підтримка вихованців закладів дошкільної освіти, які потребують особливої соціальної уваги.		Департамент соціального захисту населення Сумської міської ради, Управління освіти і науки Сумської міської ради, заклади дошкільної освіти	Кошти міського бюджету (загальний фонд)	25,2	25,2			Підвищення рівня соціальної захищеності найбільш вразливих верств населення
3	Виконання програми Сумської об'єднаної територіальної громади «Милосердя» на 2019-2021 роки»	3.1. Соціальна підтримка вихованців закладів дошкільної освіти, які потребують особливої соціальної уваги			Бюджет ОТГ (загальний фонд)	10,5		10,5		Підвищення рівня соціальної захищеності найбільш вразливих верств населення
					Бюджет ТГ (загальний фонд)	21,0			21,0	



4.	Виконання міської програми «Соціальна підтримка учасників антитерористичної операції та членів їх сімей» на 2017-2019 роки»	4.1. Соціальна підтримка вихованців дошкільних навчальних закладів, батьки яких безпосередньо беруть, брали участь у проведенні антитерористичної операції або загинули під час проведення антитерористичної операції			Кошти міського бюджету (загальний фонд)	1368,0	1368,0			Підвищення рівня соціальної захищеності сімей учасників антитерористичної операції та сімей загиблих при виконанні службового обов'язку під час проведення антитерористичної операції.
5.	Виконання програми Сумської об'єднаної територіальної громади «Соціальна підтримка захисників України та членів їх сімей» на 2020-2022 роки»	5.1. Соціальна підтримка вихованців закладів дошкільної освіти, батьки яких є захисниками України, добровольцями – захисниками України або загиблими (померлими) захисниками України	2020-2021 роки		Бюджет ОТГ (загальний фонд)	1354,6		1354,6		
					Бюджет ТГ (загальний фонд)	1365,8			1365,8	
6.	Охоплення дітей дошкільною освітою	6.1. Проведення системної роз'яснювальної роботи серед батьків, діти яких досягли 5-ти річного віку, щодо значення дошкільної освіти у підготовці дітей до школи	2019 2021 роки	Управління освіти і науки Сумської міської ради, заклади дошкільної освіти	У межах видатків галузі					Підвищення ефективності роботи з батьками, забезпечення надання якісної дошкільної освіти дітям старшого дошкільного віку
		6.2. Забезпечення 100% охоплення дітей п'ятирічного віку різними формами дошкільної освіти			У межах видатків галузі					
		6.3. Функціонування груп			У межах видатків					Підвищення ефективності

	короткотривалого перебування «Разом з мамою», консультативних пунктів при ЗДО та НВК			галузі					роботи з батьками
	6.4. Сприяння широкому висвітленню роботи по забезпеченню населення достатньою та якісною дошкільною освітою в засобах масової інформації, соціальних мережах, власних Інтернет-сайтах.			У межах видатків галузі					Популяризація знань з родинної педагогіки, досвіду забезпечення взаємозв'язку між сім'єю та ДНЗ
<b>УСЬОГО по підпрограмі І без коштів на виконання інших міських програм</b>					<b>826350,2</b>	<b>236409,0</b>	<b>249898,7</b>	<b>340042,5</b>	
<b>у тому числі</b>				Кошти міського бюджету (загальний фонд)	<b>213523,0</b>	213523,0			
				Бюджет ОТГ (загальний фонд)	<b>237701,6</b>		237701,6		
				Бюджет ТГ (загальний фонд)	<b>319333,2</b>			319333,2	
				Кошти міського бюджету (спеціальний фонд)	<b>22649,0</b>	22649,0			
				Бюджет ОТГ (спеціальний фонд)	<b>11739,6</b>		11739,6		
				Бюджет ТГ (спеціальний фонд)	<b>19991,2</b>			19991,2	
				Кошти державного бюджету (субвенція з місцевого бюджету на надання державної підтримки особам	<b>495,8</b>	33,0	162,9	299,9	

	з особливими освітніми потребами за рахунок відповідної субвенції з державного бюджету, загальний фонд)					
	Кошти державного бюджету (субвенція з місцевого бюджету за рахунок залишку коштів субвенції на надання державної підтримки особам з особливими освітніми потребами, що утворився на початок бюджетного періоду, загальний фонд)	193,2			193,2	
	Кошти державного бюджету (субвенція з місцевого бюджету на надання державної підтримки особам з особливими освітніми потребами за рахунок відповідної субвенції з державного	98,6	18,0	80,6	0,0	

	бюджету, спеціальний фонд)					
	Кошти обласного бюджету (виконання депутатських повноважень, загальний фонд)	391,0	50,0	166,0	175,0	
	Кошти обласного бюджету (виконання депутатських повноважень, спеціальний фонд)	234,0	136,0	48,0	50,0	
Кошти на виконання інших міських програм (п. 2, 3, 4, 5)	Кошти міського бюджету (загальний фонд)	1393,2	1393,2			
	Бюджет ОТГ (загальний фонд)	1365,10		1365,10		
	Бюджет ТГ (загальний фонд)	1386,8			1386,8	
<b>РАЗОМ</b>		830495,3	237802,2	251263,8	341429,3	

## Загальна середня освіта у закладах загальної середньої освіти (підпрограма 2)

І.	Розвиток загальної середньої освіти	Забезпечення належних умов для надання загальної середньої освіти								
		- кількість діючих закладів загальної середньої освіти (од),	2019-2021 роки	Управління освіти і науки Сумської міської ради, заклади загальної середньої освіти			30	30	32	
		- кількість діючих НВК (од.)					7	7/6	6	
		-кількість класів (од.)					975	1012	1066	
		-кількість учнів (осіб)					27717	28291	29705	
		-кількість дошкільних груп (од.)					56	54	51	
		-кількість вихованців (осіб)					1264	1132	1042	
		І.І. Забезпечення рівного доступу до якісної освіти учнів закладів загальної середньої освіти				Кошти державного бюджету (освітня субвенція, загальний фонд)	1110761,1	293000,0	351123,1	466638,0

				Кошти державного бюджету (субвенція з місцевого бюджету на здійснення переданих видатків у сфері освіти за рахунок коштів освітньої субвенції, загальний фонд)	5350,8	1204,4	2067,0	2079,4	
				Кошти державного бюджету (дотація з місцевого бюджету на здійснення переданих з державного бюджету видатків з утримання закладів освіти та охорони здоров'я за рахунок відповідної додаткової дотації з державного бюджету, загальний фонд)	5576,0	2855,8	2720,2		
				Кошти обласного бюджету (інша дотація з місцевого бюджету, загальний фонд)	1500,0	1500,0			
				Кошти міського бюджету (загальний фонд)	94100,0	94100,0			
				Бюджет ОТГ (загальний фонд)	110000		110000		
				Бюджет ТГ (загальний фонд)	163882,0			163882,0	

					Кошти міського бюджету (спеціальний фонд)	1277,0	1277,0			
					Бюджет ОТГ (спеціальний фонд)	2100,0		2100,0		
					Бюджет ТГ (спеціальний фонд)	3335,0			3335,0	
		1.2. Надання можливості отримання загальної середньої освіти дітям з особливими освітніми потребами, які навчаються у спеціальних та інклюзивних класах			Кошти державного бюджету (субвенція з місцевого бюджету на надання державної підтримки особам з особливими освітніми потребами за рахунок відповідної субвенції з державного бюджету, загальний фонд)	3847	648,0	1605,0	1594,0	Надання освітніх послуг громадянам міста
					Кошти державного бюджету (субвенція з місцевого бюджету за рахунок залишку коштів субвенції на надання державної підтримки особам з особливими освітніми потребами, що утворився на початок бюджетного періоду, загальний фонд)	1100,6			1100,6	
		1.3. Організація якісного та безпечного харчування учнів закладів загальної			Кошти міського бюджету (загальний фонд)	18130,0	18130,0			Забезпечення виконання норм дитячого харчування, затверджених

		середньої освіти, дошкільних та шкільних підрозділів НВК			Бюджет ОТГ (загальний фонд)	10200,0		10200,0		постановою Кабінету Міністрів України від 22.11.2005 № 1591 «Про затвердження норм харчування у навчальних та оздоровчих закладах»
					Бюджет ТГ (загальний фонд)	19561,0			19561,0	
					Кошти міського бюджету (спеціальний фонд)	17822,3	17822,3			
					Бюджет ОТГ (спеціальний фонд)	8676,3		8676,3		
		1.4. Підвищення рівня комфортних умов для учнів закладів загальної середньої освіти та НВК			Бюджет ТГ (спеціальний фонд)	20062,3			20062,3	Покращення умов перебування дітей та учнів у закладах освіти
					Кошти міського бюджету (загальний фонд)	55839,3	55839,3			
					Бюджет ОТГ (загальний фонд)	60000,0		60000,0		
					Бюджет ТГ (загальний фонд)	70400,0			70400,0	
					Кошти державного бюджету (субвенція з місцевого бюджету на надання державної підтримки особам з особливими освітніми потребами за рахунок відповідної субвенції з державного бюджету, загальний фонд)	934,9	216,0		718,9	

					Кошти державного бюджету (субвенція з державного бюджету місцевим бюджетам на забезпечення якісної, сучасної та доступної загальної середньої освіти "Нова українська школа", загальний фонд)	18827,2	4219,0	8485,2	6123,0	
					Кошти державного бюджету (субвенція з місцевого бюджету за рахунок залишку коштів освітньої субвенції, що утворився на початок бюджетного року, загальний фонд)	516,4	152,7	117,7	246,0	
					Кошти обласного бюджету (виконання депутатських повноважень, загальний фонд)	394,3	175,0	106,7	112,6	
					Кошти міського бюджету (спеціальний фонд)	48,2	48,2			
					Бюджет ОТГ (спеціальний фонд)	148,0		148,0		
					Бюджет ТГ (спеціальний фонд)	2600,0			2600,0	
					Кошти державного бюджету (субвенція з місцевого бюджету на реалізацію	329,8	329,8			



					заходів, спрямованих на підвищення якості освіти за рахунок відповідної субвенції з державного бюджету (придбання послуг з доступу до інтернету закладів загальної середньої освіти), загальний фонд)					
					Кошти державного бюджету (залишок коштів освітньої субвенції)	718,0		49,0	669,0	
		І.5. Реалізація заходів з протипожежної безпеки			Кошти міського бюджету (загальний фонд)	848,0	848,0			дотримання вимог чинного законодавства щодо протипожежної безпеки
					Бюджет ОТГ (загальний фонд)	878,2		878,2		
					Бюджет ТГ (загальний фонд)	927,6			927,6	
		І.6. Придбання обладнання довгострокового користування			Кошти міського бюджету (спеціальний фонд)	4606,0	4606,0			Покращення умов перебування дітей та учнів у закладах освіти
					Бюджет ОТГ (спеціальний фонд)	3800,0		3800,0		
					Бюджет ТГ (спеціальний фонд)	5000,0			5000,0	
					Кошти державного бюджету (субвенція з державного бюджету місцевим бюджетам на забезпечення якісної, сучасної та доступної загальної середньої освіти "Нова українська	2087,4	739,0	730,4	618,0	

				школа", спеціальний фонд)					
				Кошти державного бюджету (субвенція з місцевого бюджету на надання державної підтримки особам з особливими освітніми потребами за рахунок відповідної субвенції з державного бюджету, спеціальний фонд)	1110,2	374,8	663,4	72,0	
				Кошти державного бюджету (субвенція з місцевого бюджету за рахунок залишку коштів освітньої субвенції, що утворився на початок бюджетного року, спеціальний фонд)	2440,6		686,6	1754,0	
				Кошти державного бюджету (залишок освітньої субвенції, спеціальний фонд)	742,9		33,6	709,3	
				Кошти обласного бюджету (виконання депутатських повноважень, спеціальний фонд)	188,0	113,0	35,0	40,0	
		1.7. Капітальний ремонт будівель та приміщень		Кошти міського бюджету (спеціальний фонд)	9677,8	9677,8			
				Кошти державного бюджету (залишок освітньої субвенції, спеціальний фонд)	3302,3			3302,3	

		1.8. Оснащення закладів загальної середньої освіти пожежною сигналізацією			Кошти міського бюджету (спеціальний фонд)	985,0	985,0			дотримання вимог чинного законодавства щодо протипожежної безпеки
					Кошти державного бюджету (залишок освітньої субвенції, спеціальний фонд)	377,2			377,2	
2.	Виконання міської програми «Місто Суми - територія добра та милосердя» на 2019-2021 роки	2.1. Соціальна підтримка учнів закладів загальної середньої освіти, які потребують особливої соціальної уваги	2019-2021 роки	Департамент соціального захисту населення Сумської міської ради, Управління освіти і науки Сумської міської ради. заклади загальної середньої освіти	Кошти міського бюджету (загальний фонд)	90,8	90,8			Підвищення рівня соціальної захищеності найбільш вразливих верств населення
3.	Виконання програми Сумської міської об'єднаної територіальної громади «Милосердя» на 2019-2021 роки»	3.1. Соціальна підтримка учнів закладів загальної середньої освіти, які потребують особливої соціальної уваги			Бюджет ОТГ (загальний фонд)	52,7		52,7		
					Бюджет ТГ (загальний фонд)	113,8			113,8	
4.	Виконання міської програми «Соціальна підтримка учасників антитерористичної операції та членів їх сімей» на 2017-2019 роки»	4.1. Соціальна підтримка учнів та вихованців закладів освіти, батьки яких є учасниками антитерористичної операції, добровольцями – учасниками антитерористичної операції або загиблими (померлими) учасниками антитерористичної операції			Кошти міського бюджету (загальний фонд)	3129,9	3129,9			Підвищення рівня соціальної захищеності сімей учасників антитерористичної операції та сімей загиблих при виконанні службового обов'язку під час проведення антитерористичної операції.

5.	Виконання програми Сумської об'єднаної територіальної громади «Соціальна підтримка захисників України та членів їх сімей» на 2020-2022 роки»	5.1. Соціальна підтримка учнів закладів загальної середньої освіти, вихованців та учнів навчально-виховних комплексів, батьки яких є захисниками України, добровольцями – захисниками України або загиблими (померлими) захисниками України			Бюджет ОТГ (загальний фонд)	3113,2		3113,2		
					Бюджет ОТГ (загальний фонд)	3429,4			3429,4	
6.	Виконання міської програми «Автоматизація муніципальних телекомунікаційних систем на 2017-2019 роки в м. Суми	6.1. Встановлення сучасних систем відеоспостереження в закладах освіти міста та підтримка систем відеоспостереження в закладах освіти	2019 рік	Управління освіти і науки Сумської міської ради,	Кошти міського бюджету (загальний фонд)	1747,2	1747,2			Підвищення рівня безпеки в закладах загальної середньої освіти
7.	Виконання Міської програми «Автоматизація муніципальних телекомунікаційних систем на 2020-2022 роки Сумської міської об'єднаної територіальної громади»	7.1. Підтримка систем відеоспостереження в закладах освіти	2020-2021	Управління освіти і науки Сумської міської ради,	Бюджет ОТГ (загальний фонд)	588,0		588,00		
8.	Обов'язкове здобуття громадянами повної загальної середньої освіти,	8.1. Проведення просвітницької роботи серед учнів та батьків, надання методичної допомоги вчителям - предметникам щодо якісної підготовки до		Управління освіти і науки Сумської міської ради,	У межах видатків галузі					Підвищення рівня навчальних досягнень школярів міста

урізноманітне ння моделей організації освіти	ЗНО								
	8.2. Функціонування класів з поглибленим вивченням предметів та курсів за вибором			У межах видатків галузі					Створення сприятливих умов для навчання та розвитку особистості, забезпечення принципу дитиноцентризму
	8.3.Забезпечення охоплення навчанням дітей та підлітків шкільного віку			У межах видатків галузі					Охоплення повною загальною середньою освітою неповнолітніх
	8.4. Організація індивідуальних занять, консультацій, факультативів, гуртків за інтересами			У межах видатків галузі					Забезпечення диференційованого навчання та індивідуальної роботи з учнями. Сприяння творчого розвитку дитини, поєднання змістовного дозвілля з різними формами освітньої діяльності
УСЬОГО по підпрограмі 2 без урахування коштів на виконання інших міських програм					1845030,3	508861,1	564225,4	771943,8	
у тому числі				Кошти державного бюджету (освітня субвенція, загальний фонд)	1110761,1	293000,0	351123,1	466638,0	
				Кошти державного бюджету (субвенція з місцевого бюджету на здійснення переданих видатків у сфері освіти за рахунок коштів освітньої субвенції, загальний фонд)	5350,8	1204,4	2067,0	2079,4	
				Кошти державного бюджету (субвенція з місцевого	4781,9	864,0	1605,0	2312,9	

	бюджету на надання державної підтримки особам з особливими освітніми потребами за рахунок відповідної субвенції з державного бюджету, загальний фонд)					
	Кошти державного бюджету (субвенція з місцевого бюджету за рахунок залишку коштів субвенції на надання державної підтримки особам з особливими освітніми потребами, що утворився на початок бюджетного періоду, загальний фонд)	1122,2			1122,2	
	Кошти державного бюджету (субвенція з місцевого бюджету на надання державної підтримки особам з особливими освітніми потребами за рахунок відповідної субвенції з державного	1110,2	374,8	663,4	72,0	

	бюджету, спеціальний фонд)					
	Кошти державного бюджету (субвенція з державного бюджету місцевим бюджетам на забезпечення якісної, сучасної та доступної загальної середньої освіти "Нова українська школа", загальний фонд)	18827,2	4219,0	8485,2	6123,0	
	Кошти державного бюджету (субвенція з державного бюджету місцевим бюджетам на забезпечення якісної, сучасної та доступної загальної середньої освіти "Нова українська школа", спеціальний фонд)	2087,4	739,0	730,4	618,0	
	Кошти державного бюджету (субвенція з місцевого бюджету за рахунок залишку коштів освітньої субвенції , що утворився на початок бюджетного року, спеціальний фонд)	2440,6		686,6	1754,0	
	Кошти державного бюджету (дотація з місцевого бюджету на здійснення переданих з державного			2720,2		

	бюджету видатків з утримання закладів освіти та охорони здоров'я за рахунок відповідної додаткової дотації з державного бюджету, загальний фонд)	5576,0	2855,8			
	Кошти державного бюджету (субвенція з місцевого бюджету за рахунок залишку коштів освітньої субвенції, що утворився на початок бюджетного року, загальний фонд)	516,4	152,7	117,7	246,0	
	Кошти обласного бюджету (інша дотація з місцевого бюджету, загальний фонд)	1500,0	1500,0			
	Кошти державного бюджету (субвенція з місцевого бюджету на реалізацію заходів, спрямованих на підвищення якості освіти за рахунок відповідної субвенції з державного бюджету (придбання послуг з доступу до інтернету закладів	329,8	329,8			



	загальної середньої освіти), загальний фонд)					
	Кошти державного бюджету (залишок коштів освітньої субвенції, загальний фонд)	718,0		49,0	669,0	
	Кошти державного бюджету (залишок освітньої субвенції, спеціальний фонд)	4422,4		33,6	4388,8	
	Кошти міського бюджету (загальний фонд)	168917,3	168917,3			
	Бюджет ОТГ (загальний фонд)	181078,2		181078,2		
	Бюджет ТГ (загальний фонд)	254770,6			254770,6	
	Кошти міського бюджету (спеціальний фонд)	34416,3	34416,3			
	Бюджет ОТГ (спеціальний фонд)	14724,3		14724,3		
	Бюджет ТГ (спеціальний фонд)	30997,3			30997,3	
	Кошти обласного бюджету (виконання депутатських повноважень, загальний фонд)	394,3	175,0	106,7	112,6	
	Кошти обласного бюджету (виконання депутатських повноважень, спеціальний фонд)	188,0	113,0	35,0	40,0	
Кошти на виконання інших міських програм (п. 2, 3, 4, 5, 6, 7)	Кошти міського	4967,9	4967,9			

			бюджету (загальний фонд)						
			Бюджет ОТГ (загальний фонд)	3753,9		3753,9			
			Бюджет ТГ (загальний фонд)	3543,2			3543,2		
РАЗОМ				1857295,3	513829,0	567979,3	775487,0		
Спеціальна освіта (підпрограма 4)									
1.	Розвиток загальної середньої освіти для дітей з особливими освітніми потребами	Забезпечення належних умов для надання загальної середньої освіти для дітей з особливими освітніми потребами							
	- кількість діючих спеціальних шкіл (од.)	2019-2021 роки	Управління освіти і науки Сумської міської ради, спеціальна загальноосвітня школа			1	1/2	2	
	-кількість класів (од.)					11	15	22	
	-кількість учнів (осіб)					108	202	337	
	-кількість дошкільних груп (од.)						6	6	
	-кількість вихованців (осіб)						83	83	
	I.1. Забезпечення належного навчання учнів спеціальної загальноосвітньої школи			Кошти державного бюджету (освітня субвенція, загальний фонд)	30975,9	6060,4	9105,5	15810,0	Підвищення якості загальної середньої освіти у спеціальній загальноосвітній школі
				Кошти міського бюджету (загальний фонд)	1565,0	1565,0			
				Бюджет ОТГ (загальний фонд)	4460,1		4460,1		
				Бюджет ТГ (загальний фонд)	10769,5			10769,5	
				Кошти державного бюджету (дотація з місцевого бюджету на здійснення переданих з державного бюджету видатків з утримання закладів освіти та охорони здоров'я за рахунок	19,6		19,6		

				відповідної додаткової дотації з державного бюджету, загальний фонд)						
		1.2. Організація якісного харчування учнів спеціальної загальноосвітньої школи		Кошти міського бюджету (загальний фонд)	303,0	303,0				Забезпечення виконання норм дитячого харчування, затверджених постановою Кабінету Міністрів України від 22.11.2005 № 1591 «Про затвердження норм харчування у навчальних та оздоровчих закладах»
				Бюджет ОТГ (загальний фонд)	535,6		535,6			
				Бюджет ТГ (загальний фонд)	1165,8			1165,8		
		1.3. Підвищення рівня комфортних умов для учнів спеціальної школи		Кошти міського бюджету (загальний фонд)	1049,0	1049,0				Покращення умов перебування учнів у закладах освіти
				Бюджет ОТГ (загальний фонд)	1747,8		1747,8			
				Бюджет ТГ (загальний фонд)	3110,0			3110,0		
				Бюджет ТГ (спеціальний фонд)	50,0			50,0		
				Кошти державного бюджету (залишок коштів освітньої субвенції, загальний фонд)	72,3	32,3		40,0		
				Кошти державного бюджету (субвенція з державного бюджету місцевим бюджетам на забезпечення якісної, сучасної та доступної загальної середньої освіти	238,8		99,1	139,7		

					"Нова українська школа", загальний фонд)					
					Кошти державного бюджету (субвенція з місцевого бюджету на реалізацію заходів, спрямованих на підвищення якості освіти за рахунок відповідної субвенції з державного бюджету (придбання послуг з доступу до інтернету закладів загальної середньої освіти), загальний фонд)	12,6	12,6			
		1.4. Реалізація заходів з протипожежної безпеки			Кошти міського бюджету (загальний фонд)	4,6	4,6			
					Бюджет ОТГ (загальний фонд)	4,9		4,9		
					Бюджет ТГ (загальний фонд)	5,2			5,2	
		1.5. Придбання обладнання довгострокового користування			Кошти міського бюджету (спеціальний фонд)	134,9	134,9			
					Бюджет ОТГ (спеціальний фонд)	231,1		231,1		
					Бюджет ТГ (спеціальний фонд)	250,0			250,0	
					Кошти державного бюджету (залишок коштів освітньої субвенції, спеціальний фонд)	11,4	11,4			

				Кошти державного бюджету (субвенція з державного бюджету місцевим бюджетам на забезпечення якісної, сучасної та доступної загальної середньої освіти "Нова українська школа", спеціальний фонд)	47,7		21,3	26,4	
				Кошти обласного бюджету (виконання депутатських повноважень, спеціальний фонд)	15,0	15,0			
		1.6. Капітальний ремонт будівель та приміщень		Кошти міського бюджету (спеціальний фонд)	75,0	75,0			
		1.7. Оснащення пожежною сигналізацією		Кошти міського бюджету (спеціальний фонд)	300,0	300,0			
<b>УСЬОГО по підпрограмі 4</b>					<b>57154,8</b>	<b>9563,2</b>	<b>16225,0</b>	<b>31366,6</b>	
<b>у тому числі</b>					<b>30975,9</b>	<b>6060,4</b>	<b>9105,5</b>	<b>15810,0</b>	
				Кошти державного бюджету (освітня субвенція, загальний фонд)					
				Кошти державного бюджету (субвенція з місцевого бюджету на реалізацію заходів, спрямованих на підвищення якості освіти за рахунок відповідної субвенції з державного бюджету)	12,6	12,6			

	(придбання послуг з доступу до інтернету закладів загальної середньої освіти), загальний фонд)					
	Кошти державного бюджету (залишок коштів освітньої субвенції, загальний фонд)	72,3	32,3		40,0	
	Кошти державного бюджету (залишок коштів освітньої субвенції, спеціальний фонд)	11,4	11,4			
	Кошти державного бюджету (субвенція з державного бюджету місцевим бюджетам на забезпечення якісної, сучасної та доступної загальної середньої освіти "Нова українська школа", загальний фонд)	238,8		99,1	139,7	
	Кошти державного бюджету (субвенція з державного бюджету місцевим бюджетам на забезпечення якісної, сучасної та доступної загальної середньої освіти "Нова українська школа", спеціальний фонд)	47,7		21,3	26,4	
	Кошти державного	19,6		19,6		

			бюджету (дотація з місцевого бюджету на здійснення переданих з державного бюджету видатків з утримання закладів освіти та охорони здоров'я за рахунок відповідної додаткової дотації з державного бюджету, загальний фонд)						
			Кошти міського бюджету (загальний фонд)	2921,6	2921,6				
			Бюджет ОТГ (загальний фонд)	6748,4		6748,4			
			Бюджет ТГ (загальний фонд)	15050,5			15050,5		
			Кошти міського бюджету (спеціальний фонд)	509,9	509,9				
			Бюджет ОТГ (спеціальний фонд)	231,1		231,1			
			Бюджет ТГ (спеціальний фонд)	300,0			300,0		
			Кошти обласного бюджету (виконання депутатських повноважень, спеціальний фонд)	15,0	15,0				
<b>Позашкільна освіта (підпрограма 5)</b>									
<b>1.</b>	<b>Розвиток позашкільної освіти</b>	<b>Забезпечення належних умов для надання позашкільної освіти</b>							
		<i>- кількість діючих закладів позашкільної освіти (од)</i>	2019-2021 роки	Управління освіти і науки			4	4	4

		- кількість груп (од.)		Сумської міської ради, заклади позашкільної освіти			562	562	562	
		-кількість дітей, охоплених позашкільною освітою (осіб)					10710	10729	10710	
		1.1. Забезпечення належного навчання вихованців закладів позашкільної освіти			Кошти міського бюджету (загальний фонд)	21400,0	21400,0			
					Бюджет ОТГ (загальний фонд)	25650,1		24650,1		
					Бюджет ТГ (загальний фонд)	31900,0			31900,0	
		1.2. Підвищення рівня комфортних умов для вихованців закладів позашкільної освіти			Кошти міського бюджету (загальний фонд)	3667,0	3667,0			
					Бюджет ОТГ (загальний фонд)	4231,0		4231,0		
					Бюджет ТГ (загальний фонд)	4570,0			4570,0	
					Бюджет ТГ (спеціальний фонд)	200,0			200,0	
		1.3. Реалізація заходів з протипожежної безпеки	2019-2021 роки	Управління освіти і науки Сумської міської ради, заклади позашкільної освіти	Кошти міського бюджету (загальний фонд)	93,0	93,0			
					Бюджет ОТГ (загальний фонд)	99,2		99,2		
					Бюджет ТГ (загальний фонд)	104,7			104,7	
		1.4. Придбання обладнання довгострокового користування			Кошти міського бюджету (спеціальний фонд)	212,0	212,0			
					Бюджет ОТГ (спеціальний фонд)	226,2		226,2		
					Бюджет ТГ (спеціальний фонд)	238,6			238,6	
		1.5. Капітальний ремонт будівель			Кошти міського бюджету (спеціальний фонд)	400,0	400,0			
		1.6. Оснащення закладів позашкільної освіти			Кошти міського бюджету	400,0	400,0			



		пожежною сигналізацією			(спеціальний фонд)					
<b>УСЬОГО по підпрограмі 5</b>						<b>92391,8</b>	<b>26172,0</b>	<b>29206,5</b>	<b>37013,3</b>	
<b>у тому числі</b>					Кошти міського бюджету (загальний фонд)	<b>25160,0</b>	25160,0			
					Бюджет ОТГ (загальний фонд)	<b>29980,3</b>		29980,3		
					Бюджет ТГ (загальний фонд)	<b>36574,7</b>			36574,7	
					Кошти міського бюджету (спеціальний фонд)	<b>1012,0</b>	1012,0			
					Бюджет ОТГ (спеціальний фонд)	<b>226,2</b>		226,2		
					Бюджет ТГ (спеціальний фонд)	<b>438,6</b>			438,6	
<b>Централізований бухгалтерський та фінансовий облік у сфері «Освіта» (підпрограма 6)</b>										
<b>I.</b>	<b>Стабільне фінансування закладів освіти</b>	<b>I.1. Забезпечення ведення бухгалтерського обліку закладів та установ освіти, складання та надання кошторисної, звітної, фінансової документації, фінансування установ згідно з затвердженими кошторисами</b>	<b>2019-2021 роки</b>	<b>Управління освіти і науки Сумської міської ради</b>	Кошти міського бюджету (загальний фонд)	3199,8	3199,8			Дотримання вимог законодавства щодо ведення бухгалтерського обліку, забезпечення фінансування закладів освіти, контроль за веденням бухгалтерського обліку та звітності установ
					Бюджет ОТГ (загальний фонд)	3954,0		3954,0		
					Бюджет ТГ (загальний фонд)	4693,0			4693,0	
					Кошти міського бюджету (спеціальний фонд)	20,0	20,0			
					Бюджет ОТГ (спеціальний фонд)	21,0		21,0		
					Бюджет ТГ (спеціальний фонд)	22,0			22,0	
<b>УСЬОГО по підпрограмі 6</b>						<b>11909,8</b>	<b>3219,8</b>	<b>3975,0</b>	<b>4715,0</b>	
<b>у тому числі</b>					Кошти міського	3199,8	3199,8			

				бюджету (загальний фонд)						
				Бюджет ОТГ (загальний фонд)	3954,0		3954,0			
				Бюджет ТГ (загальний фонд)	4693,0			4693,0		
				Кошти міського бюджету (спеціальний фонд)	20,0	20,0				
				Бюджет ОТГ (спеціальний фонд)	21,0		21,0			
				Бюджет ТГ (спеціальний фонд)	22,0			22,0		
Забезпечення діяльності інших закладів у сфері освіти (підпрограма 10)										
1.	Підвищення рівня комфортних умов для здобувачів освіти в МНВК	1.1. Забезпечення належних умов навчання учнів у МНВК	2019-2021 роки	Управління освіти і науки Сумської міської ради, МНВК	Кошти міського бюджету (загальний фонд)	2500,0	2500,0			Задоволення потреб учнів закладів загальної середньої освіти у професійному самовизначенні і творчій самореалізації відповідно до їх здібностей, інтересів, наявних умов; створення умов для професійного (що передбачає одержання професії) профільного навчання
		Бюджет ОТГ (загальний фонд)			2752,3		2752,3			
		Бюджет ТГ (загальний фонд)			3843,0			3843,0		
		Кошти міського бюджету (загальний фонд)			850,8	850,8				
		Бюджет ОТГ (загальний фонд)			907,8		907,8			
		Бюджет ТГ (загальний фонд)			957,7			957,7		
		Бюджет ТГ (спеціальний фонд)			100,0			100,0		
		Кошти обласного бюджету (виконання депутатських повноважень, загальний фонд)			25,0	25,0				
		1.3. Реалізація заходів з			Кошти міського	77,7	77,7			

		протипожежної безпеки у МНВК			бюджету (загальний фонд)					
					Бюджет ОТГ (загальний фонд)	61,6		61,6		
					Бюджет ТГ (загальний фонд)	65,0			65,0	
		1.4. Придбання обладнання довгострокового користування для МНВК			Кошти міського бюджету (спеціальний фонд)	115,1	115,1			
					Бюджет ОТГ (спеціальний фонд)	240,0		240,0		
					Бюджет ТГ (спеціальний фонд)	240,0			240,0	
		1.5. Капітальний ремонт будівель та приміщень МНВК			Кошти міського бюджету (спеціальний фонд)	200,0	200,0			
		1.6. Оснащення приміщення МНВК пожежною сигналізацією			Кошти міського бюджету (спеціальний фонд)	200,0	200,0			
2.	Розвиток логопедичних пунктів	2.1. Забезпечення належних умов надання логопедичних послуг		Управління освіти і науки Сумської міської ради	Кошти міського бюджету (загальний фонд)	1581,6	1581,6			
					Бюджету ОТГ (загальний фонд)	1730,6		1730,6		
					Бюджет ТГ (загальний фонд)	1622,4			1622,4	
3.	Професійний розвиток педагогічних працівників	3.1. Забезпечення належної роботи Центру професійного розвитку педагогічних працівників	2020-2021 роки	Управління освіти і науки Сумської міської ради	Бюджету ОТГ (загальний фонд)	492,6		492,6		
					Бюджет ТГ (загальний фонд)	2412,8			2412,8	
					Бюджет ТГ (спеціальний фонд)	50,0			50,0	
УСЬОГО по підпрограмі 10						21026,0	5550,2	6184,9	9290,9	
у тому числі					Кошти міського	4918,3	4918,3			

				бюджету (загальний фонд)					
				Бюджет ОТГ (загальний фонд)	5944,9		5944,9		
				Бюджет ТГ (загальний фонд)	8900,9			8900,9	
				Кошти міського бюджету (спеціальний фонд)	515,1	515,1			
				Бюджет ОТГ (спеціальний фонд)	240,0		240,0		
				Бюджет ТГ (спеціальний фонд)	390,0			390,0	
				Кошти обласного бюджету (виконання депутатських повноважень, загальний фонд)	25,0	25,0			
<b>Професійно – технічна освіта (підпрограма 12)</b>									
1.	Розвиток професійно – технічної освіти	<i>Забезпечення належних умов для надання професійно – технічної освіти</i>							Забезпечення функціонування мережі закладів професійно – технічної освіти м. Суми, забезпечення ринку праці робітничими кадрами.
		- кількість діючих закладів професійно – технічної освіти (од),	2019-2021 роки	Управління освіти і науки Сумської міської ради, заклади професійно – технічної освіти			7	7	7
		-кількість груп (од.)					143	143	
		-кількість учнів(осіб)					2921	3083	
		I.1. Забезпечення належного виховання дітей у закладах професійно – технічної освіти			Кошти державного бюджету (освітня субвенція, загальний фонд)	19533	11500,0	8033,0	
					Кошти міського бюджету (загальний фонд)	61000,0	61000,0		
					Бюджет ОТГ (загальний фонд)	57504,8		57504,8	
					Кошти міського бюджету (спеціальний фонд)	2969,0	2969,0		

					Бюджет ОТГ (спеціальний фонд)	3300,0		3300,0		
		1.2. Забезпечення харчуванням учнів у закладах професійно – технічної освіти			Кошти міського бюджету (загальний фонд)	5110,0	5110,0			Забезпечення виконання норм харчування, затверджених постановою Кабінету Міністрів України від 22.11.2005 № 1591 «Про затвердження норм харчування у навчальних та оздоровчих закладах»
					Бюджет ОТГ (загальний фонд)	4397,5		4397,5		
					Кошти міського бюджету (спеціальний фонд)	750,0	750,0			
					Бюджет ОТГ (спеціальний фонд)	800,0		800,0		
		1.3 Підвищення рівня комфортних умов для учнів закладів професійно – технічної освіти			Кошти міського бюджету (загальний фонд)	12770,0	12770,0			Створення умов для отримання якісної професійно – технічної освіти
					Бюджет ОТГ (загальний фонд)	10475,1		10475,1		
					Кошти міського бюджету (спеціальний фонд)	3900,0	3900,0			
					Бюджет ОТГ (спеціальний фонд)	4200,0		4200,0		
					Кошти обласного бюджету (виконання депутатських повноважень, загальний фонд)	40,0	40,0			
					Кошти державного бюджету (субвенція з місцевого бюджету за рахунок залишку коштів освітньої субвенції, що утворився на початок бюджетного року, загальний фонд)	4526,0	2599,0	1927,0		
					Кошти державного бюджету (субвенція	437,4	437,4			

					з державного бюджету місцевим бюджетам на модернізацію та оновлення матеріально технічної бази професійно – технічних навчальних закладів, загальний фонд)					
		1.4. Стипендіальне та інше забезпечення учнів			Кошти міського бюджету (загальний фонд)	14800,0	14800,0			
					Бюджет ОТГ (загальний фонд)	11598,6		11598,6		
		1.5. Придбання обладнання довгострокового користування			Кошти міського бюджету (спеціальний фонд)	167,0	167,0			
					Бюджет ОТГ (спеціальний фонд)	180,0		180,0		
					Кошти державного бюджету (субвенція з місцевого бюджету за рахунок залишку коштів освітньої субвенції, що утворився на початок бюджетного року, спеціальний фонд)	802,0	498,0	304,0		Покращення умов перебування учнів у закладах освіти
					Кошти державного бюджету (субвенція з місцевого бюджету на надання державної підтримки особам з особливими освітніми потребами за рахунок відповідної субвенції з	535,1	535,1			Покращення умов перебування учнів у закладах освіти

					державного бюджету, спеціальний фонд)					
					Кошти державного бюджету (субвенція з державного бюджету місцевим бюджетам на модернізацію та оновлення матеріально технічної бази професійно – технічних навчальних закладів, спеціальний фонд)	459,6	459,6			Покращення умов перебування учнів у закладах освіти
		1.6. Капітальний ремонт будівель			Кошти державного бюджету (субвенція з місцевого бюджету за рахунок залишку коштів освітньої субвенції, що утворився на початок бюджетного року, спеціальний фонд)	3318,0	3318,0			Покращення умов перебування учнів у закладах освіти
		1.7. Оплата послуг з підготовки кадрів на умовах регіонального замовлення у закладах професійно – технічної освіти учнів, місце реєстрації яких є Сумська міська об'єднана територіальна громада			Кошти державного бюджету (субвенція з місцевого бюджету на здійснення переданих видатків у сфері освіти за рахунок коштів освітньої субвенції, загальний фонд)	10138,3		10138,3		Реалізація пілотного проекту
					Бюджет ОТГ	16074,0		16074,0		Реалізація пілотного

				(загальний фонд)					проекту
				Бюджет ТГ	72300,0			72300,0	
				(загальний фонд)					
<b>УСЬОГО по підпрограмі 12</b>					<b>322085,4</b>	<b>120853,1</b>	<b>128932,3</b>	<b>72300,0</b>	
<b>у тому числі</b>					<b>19533,0</b>	<b>11500,0</b>	<b>8033,0</b>		
					Кошти державного бюджету (освітня субвенція, загальний фонд)				
					Кошти державного бюджету (субвенція з місцевого бюджету на здійснення переданих видатків у сфері освіти за рахунок коштів освітньої субвенції, загальний фонд)	10138,3		10138,3	
					Кошти державного бюджету (субвенція з місцевого бюджету за рахунок залишку коштів освітньої субвенції, що утворився на початок бюджетного року, загальний фонд)	4526,0	2599,0	1927,0	
					Кошти державного бюджету (субвенція з державного бюджету місцевим бюджетам на модернізацію та оновлення матеріально технічної бази професійно – технічних навчальних закладів, загальний фонд)	437,4	437,4		
					Кошти державного	4120,0	3816,0	304,0	



	бюджету (субвенція з місцевого бюджету за рахунок залишку коштів освітньої субвенції, що утворився на початок бюджетного року, спеціальний фонд)					
	Кошти державного бюджету (субвенція з місцевого бюджету на надання державної підтримки особам з особливими освітніми потребами за рахунок відповідної субвенції з державного бюджету, спеціальний фонд)	535,1	535,1			
	Кошти державного бюджету (субвенція з державного бюджету місцевим бюджетам на модернізацію та оновлення матеріально технічної бази професійно – технічних навчальних закладів, спеціальний фонд)	459,6	459,6			
	Кошти міського бюджету (загальний фонд)	93680,0	93680,0			
	Бюджет ОТГ (загальний фонд)	100050,0		100050,0		

	Бюджет ТГ (загальний фонд)	72300,0			72300,0	
	Кошти міського бюджету (спеціальний фонд)	7619,0	7619,0			
	Бюджет ОТГ (спеціальний фонд)	8647,0	167,0	8480,0		
	Кошти обласного бюджету (виконання депутатських повноважень, загальний фонд)	40,0	40,0			

**Виконання інвестиційних проектів в рамках здійснення заходів щодо соціально – економічного розвитку окремих територій (підпрограма 13)**

І.	Розвиток та модернізація матеріально-технічної бази закладів освіти	І.І. Придбання обладнання довгострокового користування	2019	Управління освіти і науки Сумської міської ради, заклади освіти	Кошти державного бюджету (субвенція з державного бюджету міському бюджету на здійснення заходів щодо соціально – економічного розвитку окремих територій, за рахунок залишку на 01.01.2019 спеціальний фонд)	175,3	175,3			
					Кошти державного бюджету (субвенція з державного бюджету міському бюджету на здійснення заходів щодо соціально – економічного розвитку окремих територій, спеціальний фонд)	2093,9	575,0		1518,9	

					Кошти міського бюджету (спеціальний фонд)	32,0	7,0		25,0	
		1.2. Капітальний ремонт будівель, приміщень, інженерних мереж, території закладів освіти			Кошти державного бюджету (субвенція з державного бюджету міському бюджету на здійснення заходів щодо соціально – економічного розвитку окремих територій, за рахунок залишку на 01.01.2019 спеціальний фонд)	1682,3	1682,3			
					Кошти державного бюджету (субвенція з державного бюджету міському бюджету на здійснення заходів щодо соціально – економічного розвитку окремих територій, за рахунок залишку на 01.01.2020 спеціальний фонд)	250,1		250,1		
					Кошти державного бюджету (субвенція з державного бюджету міському бюджету на здійснення заходів щодо соціально – економічного розвитку окремих територій, спеціальний фонд)	10477,5	1679,0	3280,5	5518,0	

					Кошти міського бюджету (спеціальний фонд)	64,9	64,9			
					Бюджет ОТГ (спеціальний фонд)	231,0		231,0		
					Бюджет ТГ (спеціальний фонд)	4726,7			4726,7	
		1.3.Оснащення приміщень закладів освіти системою автоматичної пожежної сигналізації, оповіщення людей про пожежу та передавання тривожних сповіщень			Кошти державного бюджету (субвенція з державного бюджету міському бюджету на здійснення заходів щодо соціально – економічного розвитку окремих територій, спеціальний фонд)	3916,8		1752,6	2164,2	
					Бюджет ОТГ (спеціальний фонд)	1015,0		1015,0		
					Бюджет ТГ (спеціальний фонд)	1100,4			1100,4	
2.	Виконання міської Програми підвищення енергоефективності в бюджетній сфері міста Суми на 2017-2019 роки	2.1.Підвищення енергоефективності в закладах освіти м. Суми	2019 рік	Управління освіти і науки Сумської міської ради, заклади освіти м. Суми	Кошти державного бюджету (спеціальний фонд)	9380,2	9380,2			Впровадження автоматизованого збору даних приладового обліку енергоресурсів, покращення параметрів мікроклімату в будівлі, забезпечення економії споживання комунальних послуг та енергоносіїв,
					Кошти міського бюджету (спеціальний фонд)	100,5	100,5			
УСЬОГО по підпрограмі 13 без урахування коштів на виконання інших міських програм						25765,9	4183,5	6529,2	15053,2	
у тому числі						Кошти державного бюджету (субвенція з державного бюджету міському бюджету на здійснення заходів	1857,6	1857,6		

848

	щодо соціально – економічного розвитку окремих територій, за рахунок залишку на 01.01.2019 спеціальний фонд)					
	Кошти державного бюджету (субвенція з державного бюджету міському бюджету на здійснення заходів щодо соціально – економічного розвитку окремих територій, за рахунок залишку на 01.01.2020 спеціальний фонд)	250,1		250,1		
	Кошти державного бюджету (субвенція з державного бюджету міському бюджету на здійснення заходів щодо соціально – економічного розвитку окремих територій, спеціальний фонд)	16488,2	2254,0	5033,1	9201,1	
	Кошти міського бюджету (спеціальний фонд)	71,9	71,9			
	Бюджет ОТГ (спеціальний фонд)	1246,0		1246,0		
	Бюджет ТГ (спеціальний фонд)	5852,1			5852,1	
Кошти на виконання інших міських програм (п.2)		9480,7	9480,7			
РАЗОМ		34031,6	13664,2	5314,2	15053,2	

## Забезпечення діяльності інклюзивно - ресурсних центрів (підпрограма 14)

Забезпечення діяльності інклюзивно - ресурсних центрів (підпрограма 14)										
1.	Розвиток інклюзивно – ресурсного центру	1.1. Забезпечення належних умов надання послуг здобувачам освіти з особливими освітніми потребами	2019-2021 роки	Управління освіти і науки Сумської міської ради	Кошти державного бюджету (субвенція з місцевого бюджету на здійснення переданих видатків у сфері освіти за рахунок коштів освітньої субвенції, загальний фонд)	3956,1	1179,0	1236,4	1540,7	Проведення комплексної психолого-педагогічної оцінки розвитку дитини, надання психолого-педагогічних, корекційно-розвиткових послуг дітям з особливими освітніми потребами віком від 2 до 18 років та забезпечення їх системного кваліфікованого супроводу
					Кошти міського бюджету (загальний фонд)	159,5	159,5			
					Бюджет ОТГ (загальний фонд)	277,1		277,1		
					Бюджет ТГ (загальний фонд)	0,0			0,0	
		1.2. Підвищення рівня комфортних умов в ІРЦ			Кошти міського бюджету (загальний фонд)	160,1	160,1			Створення належних умов для функціонування інклюзивно – ресурсного центру
					Бюджет ОТГ (загальний фонд)	156,0		156,0		
					Бюджет ТГ (загальний фонд)	164,6			164,6	
		1.3. Придбання обладнання довгострокового користування для ІРЦ			Кошти міського бюджету (спеціальний фонд)	30,0	30,0			
					Бюджет ОТГ (спеціальний фонд)	32,0		32,0		
					Бюджет ТГ (спеціальний фонд)	33,8			33,8	
УСЬОГО по підпрограмі 14						4949,4	1528,6	1681,7	1739,1	

845

у тому числі					Кошти державного бюджету (субвенція з місцевого бюджету на здійснення переданих видатків у сфері освіти за рахунок коштів освітньої субвенції загальний фонд)	3956,1	1179,0	1236,4	1540,7	
					Кошти міського бюджету (загальний фонд)	319,6	319,6			
					Бюджет ОТГ (загальний фонд)	433,1		433,1		
					Бюджет ТГ (загальний фонд)	164,6			164,6	
					Кошти міського бюджету (спеціальний фонд)	30,0	30,0			
					Бюджет ОТГ (спеціальний фонд)	32,0		32,0		
					Бюджет ТГ (спеціальний фонд)	33,8			33,8	
<b>Будівництво освітніх установ та закладів (підпрограма 15)</b>										
1.	Розвиток та модернізація матеріально-технічної бази закладів освіти	1.1.Будівництво освітніх закладів та об'єктів освітнього напрямку	2019 - 2021	Управління капітального будівництва та дорожнього господарства Сумської міської ради, заклади освіти	Кошти міського бюджету (спеціальний фонд)	1546,5	1546,5			
		1.2. Реконструкція будівель, споруд та інших об'єктів закладів освіти			Кошти міського бюджету (спеціальний фонд)	3141,3	3141,3			
		1.3.Капітальний ремонт будівель, приміщень,			Бюджет ОТГ (спеціальний фонд)	23150,0		23150,0		Покращення умов перебування учнів у

846  
948

	субвенція з місцевого бюджету за рахунок залишку коштів освітньої субвенції, що утворився на початок бюджетного року, загальний фонд	516,4	152,7	117,7	246,0	
	субвенція з державного бюджету міському бюджету на здійснення заходів щодо соціально – економічного розвитку окремих територій, за рахунок залишку на 01.01.2019, спеціальний фонд	1857,6	1857,6			
	субвенція з державного бюджету міському бюджету на здійснення заходів щодо соціально – економічного розвитку окремих територій, за рахунок залишку на 01.01.2020, спеціальний фонд	250,1		250,1		
	субвенція з державного бюджету міському бюджету на здійснення заходів щодо соціально – економічного розвитку окремих територій, спеціальний фонд	16488,2	2254,0	5033,1	9201,1	



	субвенція з місцевого бюджету за рахунок залишку коштів освітньої субвенції, що утворився на початок бюджетного року, загальний фонд	4526,0	2599,0	1927,0		
	субвенція з місцевого бюджету за рахунок залишку коштів освітньої субвенції, що утворився на початок бюджетного року, спеціальний фонд	4120,0	3816,0	304,0		
	субвенція з місцевого бюджету на реалізацію програми "Спроможна школа для кращих результатів" за рахунок відповідної субвенції з державного бюджету, спеціальний фонд	4040,7		1181,0	2859,7	
	субвенція з місцевого бюджету на реалізацію програми "Спроможна школа для кращих результатів" за рахунок відповідної субвенції з державного бюджету,	287,8			287,8	

	загальний фонд					
	залишок коштів освітньої субвенції, загальний фонд	790,3	32,3	49,0	709,0	
	залишок коштів освітньої субвенції, спеціальний фонд	4433,8	11,4	33,6	4388,8	
	субвенція з державного бюджету місцевим бюджетам на модернізацію та оновлення матеріально технічної бази професійно – технічних навчальних закладів, загальний фонд	437,4	437,4			
	субвенція з державного бюджету місцевим бюджетам на модернізацію та оновлення матеріально технічної бази професійно – технічних навчальних закладів, спеціальний фонд	459,6	459,6			
	субвенція з місцевого бюджету за рахунок залишку коштів освітньої субвенції, що утворився на початок бюджетного року, спеціальний фонд	2440,6		686,6	1754,0	
	субвенція з	5277,7	897,0	1767,9	2612,8	

	місцевого бюджету на надання державної підтримки особа з особливими освітніми потребами за рахунок відповідної субвенції з державного бюджету, загальний фонд					
	субвенція з місцевого бюджету за рахунок залишку коштів субвенції на надання державної підтримки особам з особливими освітніми потребами, що утворився на початок бюджетного періоду, загальний фонд)	1315,4			1315,4	
	субвенція з місцевого бюджету на надання державної підтримки особа з особливими освітніми потребами за рахунок відповідної субвенції з державного бюджету, спеціальний фонд	1743,9	927,9	744,0	72,0	
	субвенція з	342,4	342,4			

	інженерних мереж, території закладів освіти			фонд)					закладах освіти
	1.4. Оснащення приміщень закладів освіти системою автоматичної пожежної сигналізації, оповіщення людей про пожежу та передавання тривожних сповіщень; системою протипожежного захисту у складі блискавкозахисту будівель закладів освіти			Бюджет ОТГ (спеціальний фонд)	4200,0		4200,0		Дотримання вимог чинного законодавства щодо протипожежної безпеки
	1.5. Капітальний ремонт внутрішніх приміщень			Бюджет ТГ (спеціальний фонд)	9720,0			9720,0	
	1.6. Капітальний ремонт харчоблоків			Бюджет ТГ (спеціальний фонд)	3503,0			3503,0	
	1.7. Капітальний ремонт покрівлі			Бюджет ТГ (спеціальний фонд)	5938,1			5938,1	
	1.8. Капітальний асфальтового покриття, улаштування тротуарної плитки			Бюджет ТГ (спеціальний фонд)	2522,0			2522,0	
	1.9. Капітальний ремонт обладнання пристроїв захисту від прямих попадань блискавки і вторинних її проявів			Бюджет ТГ (спеціальний фонд)	252,0			252,0	
	1.10. Оснащення закладів загальної середньої освіти пожежною сигналізацією ЗДО №№ 6, 7, 19, 22, 25, ССШ №10, 29, 30, ЗОШ № 12, 19, ЗЗСО №21, Сумська гімназія № 1, ЦЕНТУМ			Бюджет ТГ (спеціальний фонд)	2701,1			2701,1	
<b>УСЬОГО по підпрограмі І5</b>				Кошти міського бюджету (спеціальний фонд)	<b>4687,8</b>	4687,8			

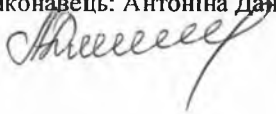
	Бюджет ОТГ (спеціальний фонд)	27350,0		27350,0		
	Бюджет ТГ (спеціальний фонд)	24636,2			24636,2	
Разом		56674,0	4687,8	27350,0	24636,2	
РАЗОМ ПО ПРОГРАМІ без урахування коштів на виконання інших міських програм		3287467,9	926708,0	1040608,0	1320151,9	
у тому числі:						
Кошти міського бюджету	загальний фонд	516548,7	516548,7			
	спеціальний фонд	72612,5	72612,5			
Кошти бюджету ОТГ	загальний фонд	569137,5		569137,5		
	спеціальний фонд	65241,7		65241,7		
Кошти бюджету ТГ	загальний фонд	714492,4			714492,4	
	спеціальний фонд	88860,1			88860,1	
Кошти державного бюджету	освітня субвенція, загальний фонд	1162218,8	311508,3	368262,5	482448,0	
	субвенція з місцевого бюджету на здійснення переданих видатків у сфері освіти за рахунок коштів освітньої субвенції, загальний фонд	10138,3		10138,3		
	субвенція з місцевого бюджету на здійснення переданих видатків у сфері освіти за рахунок коштів освітньої субвенції загальний фонд	3956,1	1179,0	1236,4	1540,7	
	субвенція з місцевого бюджету	5350,8	1204,4	2067,0	2079,4	

	на здійснення переданих видатків у сфері освіти за рахунок коштів освітньої субвенції, загальний фонд					
	субвенція з державного бюджету місцевим бюджетам на забезпечення якісної, сучасної та доступної загальної середньої освіти "Нова українська школа", загальний фонд	19426,0	4219,0	8584,3	6622,7	
	субвенція з державного бюджету місцевим бюджетам на забезпечення якісної, сучасної та доступної загальної середньої освіти "Нова українська школа", спеціальний фонд	2135,1	739,0	751,7	644,4	
	дотація з місцевого бюджету на здійснення переданих з державного бюджету видатків з утримання закладів освіти та охорони здоров'я за рахунок відповідної додаткової дотації з державного бюджету, загальний фонд	5594,7	2855,8	2738,9		

	місцевого бюджету на реалізацію заходів, спрямованих на підвищення якості освіти за рахунок відповідної субвенції з державного бюджету (придбання послуг з доступу до Інтернету закладів загальної середньої освіти), загальний фонд					
Кошти обласного бюджету	загальний фонд	2350,3	1790,0	272,7	287,6	
	спеціальний фонд	437,0	264,0	83,0	90,0	
Кошти на виконання інших міських програм ( п.2,3, 4, 5 підпрограми 1, п. 2, 3, 4, 5, 6, 7 підпрограми 2, п.2 підпрограми 13)		25890,8	15841,8	5119,0	4930,0	
РАЗОМ		3313358,7	942549,8	1045727,0	1325081,9	

Сумський міський голова

Олександр ЛИСЕНКО

Виконавець: Антоніна Данильченко  
2021 р.

## Додаток 2

до рішення Сумської міської ради "Про внесення змін до рішення Сумської міської ради від 19 грудня 2018 року №4326-МР "Про затвердження комплексної програми Сумської міської територіальної громади "Освіта на 2019-2021 роки"

від \_\_\_\_\_ 2021 року № \_\_\_\_ - МР

## Результативні показники виконання завдань комплексної програми Сумської міської територіальної громади «Освіта на 2019-2021 роки»

грн										
Мета, КПКВК, завдання та результативні показники Програми		2019 рік (план)			2020 рік (план)			2021 рік (план)		
		Разом	в тому числі		Разом	в тому числі		Разом	в тому числі	
			Загальний фонд	Спеціальний фонд		Загальний фонд	Спеціальний фонд		Загальний фонд	Спеціальний фонд
1	2	3	4	5	6	7	8	9	10	11
<b>Всього на виконання програми , грн</b>	3 287 467 815,0	926 707 951,0	843 765 951,0	82 942 000,0	1 040 607 964,0	966 299 164,0	74 308 800,0	1 320 151 900,0	1 212 281 800,0	107 870 100,0
Мета програми: надання населенню сучасної повноцінної, якісної освіти, що відповідає актуальним і перспективним запитам особистості, суспільства і держави, міжнародним критеріям; створення оптимальних умов для навчання і виховання у закладах освіти громадянства у дусі патріотизму та демократичних цінностей, а також умов для системної підтримки обдарованої молоді, її творчого, інтелектуального, духовного та фізичного розвитку										
<b>Підпрограма 1. Дошкільна освіта</b>										
Мета: забезпечення належних умов для надання дошкільної освіти та виховання дітей										
<b>КПКВК 0611010/0611010, 0611200, 0611210</b>										
<b>Всього на виконання підпрограми, грн</b>	826 350 200,0	236 409 000,0	213 606 000,0	22 803 000,0	249 898 700,0	238 030 500,0	11 868 200,0	340 042 500,0	320 001 300,0	20 041 200,0
у т.ч. оплата праці з нарахуванням		165 033 000,0	165 033 000,0		195 080 900,0	195 080 900,0		251 348 600,0	251 348 600,0	
витрати на харчування		31 175 000,0	14 926 000,0	16 249 000,0	19 619 600,0	9 480 000,0	10 139 600,0	34 142 900,0	16 801 900,0	17 341 000,0
інші поточні витрати		33 173 000,0	33 173 000,0		32 966 000,0	32 966 000,0		52 269 700,0	51 319 500,0	950 200,0
витрати на заходи з протипожежної безпеки		474 000,0	474 000,0		503 600,0	503 600,0		531 300,0	531 300,0	
придбання обладнання довгострокового користування		1 254 000,0		1 254 000,0	1 728 600,0		1 728 600,0	1 750 000,0		1 750 000,0
капітальний ремонт будівель, приміщень, інженерних мереж, території		4 700 000,0		4 700 000,0	0,0			0,0		
оснащення закладів дошкільної освіти пожежною сигналізацією		600 000,0		600 000,0	0,0			0,0		
Показники виконання:										
<b>Показник витрат:</b>										
кількість діючих закладів дошкільної освіти, од.		35			35			38		
<b>Показник продукту:</b>										
кількість груп (од.)		392			393			414		
кількість дітей (осіб)		9 879			9 369			10 539		
середньорічна кількість вихованців, які забезпечені харчування (осіб)		9 830			9 319			10 430		
середньорічна кількість діто -днів харчування		1 517 431			820 900			931 178		
кількість обладнання для придбання		42			50			50		
кількість проведених капітальних ремонтів		24								
<b>Показник ефективності:</b>										
середні витрати на утримання 1 дитини, грн		23 930,46			26 672,93			32 265,16		

855



середня вартість харчування 1 дитини, грн		20,54			23,90			36,67		
середня вартість обладнання		30 000,00			34 572,00			35 000,00		
середня вартість капітального ремонту		200 000,00								
<b>Показник якості:</b>										
Динаміка збільшення кількості закладів дошкільної освіти до фактичного показника попереднього року		100,00			100			102,9		
Відсоток дітей п'ятирічного віку, охоплених різними формами дошкільної освіти		100			100			100		
Організація якісного харчування вихованців у закладах дошкільної освіти		100			100			100		
<b>Підпрограма 2. Загальна середня освіта у закладах загальної середньої освіти</b>										
Мета: забезпечення належних умов надання загальної середньої освіти										
КПБКВК 0611020/0611020, 0611021,0611030, 0611031, 0611040, 0611041, 0611060, 0611061, 0611180, 0611181, 0611182, 0611200, 06111210										
<b>Всього на виконання підпрограми, тис.грн</b>	1 845 030 300,0	508 861 100,0	473 218 000,0	35 643 100,0	564 225 400,0	547 352 100,0	16 873 300,0	771 943 800,0	734 073 700,0	37 870 100,0
у т.ч. оплата праці з нарахуванням		394 585 200,0	393 308 200,0	1 277 000,0	469 615 300,0	467 515 300,0	2 100 000,0	638 629 000,0	635 294 000,0	3 335 000,0
витрати на харчування		35 952 300,0	18 130 000,0	17 822 300,0	18 876 300,0	10 200 000,0	8 676 300,0	39 623 300,0	19 561 000,0	20 062 300,0
інші поточні витрати		60 980 000,0	60 931 800,0	48 200,0	68 906 600,0	68 758 600,0	148 000,0	80 891 100,0	78 291 100,0	2 600 000,0
витрати на заходи з протипожежної безпеки		848 000,0	848 000,0		878 200,0	878 200,0		927 600,0	927 600,0	
придбання обладнання довгострокового користування		5 832 800,0		5 832 800,0	5 949 000,0		5 949 000,0	8 193 300,0		8 193 300,0
капітальний ремонт будівель, приміщень, інженерних мереж, території		9 677 800,0		9 677 800,0	0,0			3 302 300,0		3 302 300,0
оснащення закладів загальної середньої освіти освітньою пожежною сигналізацією		985 000,0		985 000,0	0,0			377 200,0		377 200,0
<b>Показники виконання:</b>										
<b>Показник витрат:</b>										
кількість діючих закладів загальної середньої освіти, од.		30			30			32		
кількість діючих НВК (од.)		7			7			6		
<b>Показник продукту:</b>										
кількість класів		975			1 012			1 066		
кількість учнів		27 717			28 291			29 705		
кількість дошкільних груп		56			54			51		
кількість вихованців		1 264			1 132			1 042		
середньорічна кількість дітей, які забезпечені харчуванням (осіб)		13 760			14 611			15 000		
середньорічна кількість діто -днів харчування		1 940 528			1 447 000			1 940 528		
кількість обладнання для придбання		371			190			195		
кількість проведених капітальних ремонтів		32								
<b>Показник ефективності:</b>										
середні витрати на утримання 1 дитини, грн		17 558,44			19 176,34			25 106,31		
середня вартість харчування 1 дитини, грн			9,34			7,05			10,08	
середня вартість обладнання		15 740,00			31 311			42 017		
середня вартість капітального ремонт		300 000,00								
<b>Показник якості:</b>										
Динаміка збільшення кількості учнів, охоплених загальною середньою освітою, до фактичного показника попереднього року, %		100			102			105		

856

Організація якісного харчування вихованців у закладах загальної середньої освіти		80			81			82		
<b>Підпрограма 3. Загальна середня освіта у вечірній (змінній) школі</b>										
Мета: забезпечення належних умов надання загальної середньої освіти у вечірній (змінній) школі										
<b>КПКВК 0611030</b>										
<b>Всього на виконання підпрограми, грн</b>	<b>1 041 100,0</b>	<b>1 041 100,0</b>	<b>1 041 100,0</b>	<b>0,0</b>	<b>0,0</b>	<b>0,0</b>	<b>0,0</b>	<b>0,0</b>	<b>0,0</b>	<b>0,0</b>
у т.ч. оплата праці з нарахуванням		1 039 700,0	1 039 700,0		0,0			0,0		
інші поточні витрати		1 400,0	1 400,0		0,0			0,0		
Показники виконання:										
<b>Показник витрат:</b>										
кількість діючих вечірніх шкіл, од.		1								
<b>Показник продукту:</b>										
кількість класів		5								
кількість учнів		63								
<b>Показник ефективності:</b>										
середні витрати на утримання 1 дитини, тис. грн		16525,40								
<b>Показник якості:</b>										
Динаміка збільшення кількості учнів, охоплених загальною середньою освітою, до фактичного показника попереднього року, %		100								
<b>Підпрограма 4. Спеціальна освіта</b>										
Мета: забезпечення належних умов надання загальної середньої освіти для дітей з особливими потребами										
<b>КПКВК 0611070/ 0611030/ 0611020, 0611022, 0611030, 0611032, 0611040, 0611042, 0611060, 0611062, 0611180, 0611181, 0611182,</b>										
<b>Всього на виконання підпрограми, грн</b>	<b>57 154 800,0</b>	<b>9 563 200,0</b>	<b>9 026 900,0</b>	<b>536 300,0</b>	<b>16 225 000,0</b>	<b>15 972 600,0</b>	<b>252 400,0</b>	<b>31 366 600,0</b>	<b>31 040 200,0</b>	<b>326 400,0</b>
у т.ч. оплата праці з нарахуванням		7 625 400,0	7 625 400,0		13 585 200,0	13 585 200,0		26 579 500,0	26 579 500,0	
витрати на харчування		303 000,0	303 000,0		535 600,0	535 600,0		1 165 800,0	1 165 800,0	
інші поточні витрати		1 093 900,0	1 093 900,0		1 846 900,0	1 846 900,0		3 339 700,0	3 289 700,0	50 000,0
витрати на заходи з протипожежної безпеки		4 600,0	4 600,0		4 900,0	4 900,0		5 200,0	5 200,0	
придбання обладнання довгострокового користування		161 300,0		161 300,0	252 400,0		252 400,0	276 400,0		276 400,0
капітальний ремонт будівель, приміщень, інженерних мереж, території		75 000,0		75 000,0	0,0			0,0		
оснащення пожежною сигналізацією		300 000,0		300 000,0	0,0			0,0		
Показники виконання:										
<b>Показник витрат:</b>										
кількість діючих закладів спеціальної освіти, од.		1			1			2		
<b>Показник продукту:</b>										
кількість класів		11			15			22		
кількість учнів		108			202			337		
кількість дошкільних груп					6			6		
кількість вихованців					83			83		
середньорічна кількість дітей, які забезпечені харчування (осіб)		108			285			420		
середньорічна кількість діто -днів харчування		13 174			39 900			58 800		
кількість обладнання для придбання		8			15			5		
кількість проведених капітальних ремонтів		1								
<b>Показник ефективності:</b>										
середні витрати на утримання 1 дитини, грн		88 548,15			80 321,78			93 075,96		
середня вартість харчування 1 дитини, грн			23,00			13,42			19,83	

858  
454

середня вартість обладнання		20 162,50			16 826,67			55 280,00		
середня вартість капітального ремонт		75 000,00								
<b>Показник якості:</b>										
<b>Підпрограма 5. Позашкільна освіта</b>										
Мета: забезпечення належних умов для надання позашкільної освіти										
<b>КПКВК 0611090/ 0611070</b>										
<b>Всього на виконання підпрограми, грн</b>	<b>92 391 800,0</b>	<b>26 172 000,0</b>	<b>25 160 000,0</b>	<b>1 012 000,0</b>	<b>29 206 500,0</b>	<b>28 980 300,0</b>	<b>226 200,0</b>	<b>37 013 300,0</b>	<b>36 574 700,0</b>	<b>438 600,0</b>
у т.ч. оплата праці з нарахуванням		21 400 000,0	21 400 000,0		24 650 100,0	24 650 100,0		31 900 000,0	31 900 000,0	
інші поточні витрати		3 667 000,0	3 667 000,0		4 231 000,0	4 231 000,0		4 770 000,0	4 570 000,0	200 000,0
витрати на заходи з протипожежної безпеки		93 000,0	93 000,00		99 200,00	99 200,00		104 700,00	104 700,00	
придбання обладнання довгострокового користування		212 000,0		212 000,0	226 200,0		226 200,0	238 600,0		238 600,0
капітальний ремонт будівель, приміщень, інженерних мереж, території		400 000,0		400 000,0	0,0			0,0		
оснащення закладів позашкільної освіти пожежною сигналізацією		400 000,0		400 000,0	0,0			0,0		
<b>Показники виконання:</b>										
<b>Показник витрат:</b>										
кількість діючих закладів позашкільної освіти, од.		4			4			4		
<b>Показник продукту:</b>										
кількість груп		562			562			562		
кількість відвідувачів		10 710			10 729			10 710		
кількість обладнання для придбання		15			15			15		
кількість проведених капітальних ремонтів		4								
<b>Показник ефективності:</b>										
середні витрати на утримання 1 дитини, тис. грн		2 443,70			2 722,20			3 455,96		
середня вартість обладнання		14 133,33			15 080,00			15 906,67		
середня вартість капітального ремонт		100 000,00								
<b>Показник якості:</b>										
Динаміка збільшення кількості учнів, охоплених позашкільною освітою, до фактичного показника попереднього року, %		100			100			100		
<b>Підпрограма 6. Централізований бухгалтерський та фінансовий облік у сфері "Освіта"</b>										
Мета: забезпечення фінансування закладів освіти, контроль за веденням бухгалтерського обліку та звітності установ										
<b>КПКВК 0611161/ 0611140, 0611141</b>										
<b>Всього на виконання підпрограми, грн</b>	<b>11 909 800,0</b>	<b>3 219 800,0</b>	<b>3 199 800,0</b>	<b>20 000,0</b>	<b>3 975 000,0</b>	<b>3 954 000,0</b>	<b>21 000,0</b>	<b>4 715 000,0</b>	<b>4 693 000,0</b>	<b>22 000,0</b>
у т.ч. поточні видатки		3 199 800,0	3 199 800,0		3 954 000,0	3 954 000,0		4 693 000,0	4 693 000,0	
придбання обладнання довгострокового користування		20 000,0		20 000,0	21 000,0		21 000,0	22 000,0		22 000,0
<b>Показники виконання:</b>										
<b>Показник витрат:</b>										
кількість відділів, од.		1			1			1		
кількість штатних посад спеціалістів (бухгалтерів)		22			22			22		
<b>Показник продукту:</b>										
кількість закладів освіти, які обслуговуються централізованою бухгалтерією		22			22			22		
кількість самостійних закладів, які фінансуються через централізовану бухгалтерію		66			66			66		
кількість складених звітів		344			344			344		
кількість рахунків		104			104			104		

кількість обладнання для придбання		2			2			2		
<b>Показник ефективності:</b>										
кількість складених звітів на одного працівника		16			16			16		
кількість рахунків на одного працівника		5			5			5		
середня вартість обладнання		10000			10500			11000		
<b>Підпрограма 7. Централізоване господарське обслуговування закладів освіти</b>										
Мета: організація підготовки закладів освіти до нового навчального року та до роботи в осінньо-зимовий період										
<b>КІПКВК 0611161/ 0611140, 0611141</b>										
<b>Всього на виконання підпрограми, грн</b>	<b>1 781 600,0</b>	<b>543 100,0</b>	<b>495 100,0</b>	<b>48 000,0</b>	<b>597 300,0</b>	<b>573 800,0</b>	<b>23 500,0</b>	<b>641 200,0</b>	<b>616 400,0</b>	<b>24 800,0</b>
у т.ч. поточні видатки		495 100,0	495 100,0		573 800,0	573 800,0		616 400,0	616 400,0	
придбання обладнання довгострокового користування		48 000,0		48 000,0	23 500,0		23 500,0	24 800,0		24 800,0
<b>Показники виконання:</b>										
<b>Показник витрат:</b>										
кількість відділів, од.		1			1			1		
кількість штатних посад		4			4			4		
<b>Показник продукту:</b>										
кількість закладів освіти, які обслуговуються відділом		86			86			86		
кількість складених звітів		92			96			100		
кількість обладнання для придбання		2			2			2		
<b>Показник ефективності:</b>										
кількість складених звітів на одного працівника		23			24			25		
середня вартість обладнання		24 000,00			11 750,00			12 400,00		
<b>Підпрограма 8. Методичне забезпечення закладів освіти</b>										
Мета: координація навчально - методичної роботи педагогічних колективів закладів освіти міста										
<b>КІПКВК 0611150</b>										
<b>Всього на виконання підпрограми, грн</b>	<b>5 884 500,0</b>	<b>2 856 500,0</b>	<b>2 850 000,0</b>	<b>6 500,0</b>	<b>3 028 000,0</b>	<b>3 000 000,0</b>	<b>28 000,0</b>	<b>0,0</b>	<b>0,0</b>	<b>0,0</b>
у т.ч. поточні видатки		2 850 000,0	2 850 000,0		3 000 000,0	3 000 000,0		0,0	0,0	
придбання обладнання довгострокового користування		6 500,0		6 500,0	28 000,0		28 000,0	0,0		0,0
<b>Показники виконання:</b>										
<b>Показник витрат:</b>										
кількість відділів, од.		1			1					
кількість штатних посад, без робітників		22,75			22,75					
<b>Показник продукту:</b>										
методичний супровід та забезпечення результативності педагогів у Всеукраїнських фахових конкурсах		22			24					
проведення методичних заходів, кількість в рік		1 632			1 665					
кількість обладнання для придбання		2			2					
<b>Показник ефективності:</b>										
Динаміка збільшення кількості переможців у Всеукраїнських фахових конкурсах у відсотках до попереднього року		100			109					
Динаміка збільшення кількості проведених заходів, % до попереднього року		100			102					
середня вартість обладнання		3 250,00			14 000,00					
<b>Підпрограма 9. Інші програми та заходи у сфері освіти</b>										
Мета: створення умов для розвитку творчого потенціалу особистості, підтримка і стимулювання розвитку обдарованої учнівської молоді										

<b>КПКВК 0611162/ 0611140, 0611142</b>										
<b>Всього на виконання підпрограми, грн</b>	<b>310 800,0</b>	<b>90 400,0</b>	<b>90 400,0</b>	<b>0,0</b>	<b>107 400,0</b>	<b>107 400,0</b>	<b>0,0</b>	<b>113 000,0</b>	<b>113 000,0</b>	<b>0,0</b>
у т.ч. виплата стипендій обдарованим учням		70 000,0	70 000,0		85 000,0	85 000,0		90 000,0	90 000,0	
інші поточні видатки		20 400,0	20 400,0		22 400,0	22 400,0		23 000,0	23 000,0	
<b>Показники виконання:</b>										
<b>Показник витрат:</b>										
кількість семінарів, од.		2			2			2		
кількість учнів, яким призначено стипендію міського голови, осіб		20			20			20		
<b>Показник продукту:</b>										
кількість виплат стипендій міського голови протягом року, од.		10			10			10		
кількість призерів, які нагороджуються під час проведення свята, чол.		170			170			170		
кількість переможців олімпіад, турнірів, конкурсів міського, обласного та всеукраїнського рівнів, осіб		1037			1099			1160		
<b>Показник ефективності:</b>										
розмір стипендії міського голови на одного учня, грн		350,0			425,0			450,00		
середня вартість подарунка, грн		120,0			131,8			135,3		
кількість залучених працівників, які займаються питаннями науково-методичного забезпечення та психологічного супроводу обдарованої учнівської молоді, у порівнянні з попереднім роком, осіб		19			19			19		
<b>Показник якості:</b>										
динаміка збільшення переможців олімпіад, турнірів, конкурсів міського, обласного та всеукраїнського рівнів, % до попереднього року		100			106			106		
<b>Підпрограма 10. Забезпечення діяльності інших закладів у сфері освіти</b>										
Мета: надання допомоги учням з вадами мови;										
<b>КПКВК 0611161/ 0611140, 0611141, 0611160</b>										
<b>Всього на виконання підпрограми, тис. грн</b>	<b>21026000,0</b>	<b>5550200,0</b>	<b>5035100,0</b>	<b>515100,0</b>	<b>6184900,0</b>	<b>5944900,0</b>	<b>240000,0</b>	<b>9290900,0</b>	<b>8900900,0</b>	<b>390000,0</b>
у т.ч. оплата праці з нарахуванням МНВК		2500000,0	2500000,0		2752300,0	2752300,0		3843000,0	3843000,0	
інші поточні витрати МНВК		875800,0	875800,0		907800,0	907800,0		1057700,0	957700,0	100000,0
витрати на заходи з протипожежної безпеки МНВК		77700,0	77700,0		61600,0	61600,0		65000,0	65000,0	
придбання обладнання довгострокового користування МНВК		115100,0		115100,0	240000,0		240000,0	240000,0		240000,0
капітальний ремонт будівель, приміщень, інженерних мереж, території		200000,0		200000,0	0,0			0,0		
оснащення МНВК пожежною сигналізацією		200000,0		200000,0	0,0					
оплата праці з нарахуванням логопедичні пункти		1581600,0	1581600,0		1730600,0	1730600,0		1622400,0	1622400,0	
забезпечення належної роботи Центру професійного розвитку педагогічних працівників					492600,0	492600,0		2462800,0	2412800,0	50000,0
<b>Показники виконання:</b>										
<b>Показник витрат:</b>										
кількість навчальних закладів, од.		1			1			1		
кількість логопедичних пунктів, од.		12			12			12		
<b>Показник продукту:</b>										
кількість дітей, що отримують логопедичну допомогу, осіб		805			810			815		
кількість обладнання для придбання МНВК		9			1			6		
<b>Показник ефективності:</b>										

862

середні витрати на одну дитину при наданні логопедичних послуг, грн		1 964.72			2 136.54			1 990.67		
середня вартість обладнання для МНВК		22 222.22			240 000.00			40 000.00		
<b>Показник якості:</b>										
відсоток учнів, які навчаються на достатньому та високому рівні, %		60%			65%			70%		
відсоток учнів з виправленою вимовою, %		95%			95%			95%		
<b>Підпрограма 11. Компенсаційні виплати на пільговий проїзд електротранспортом окремим категоріям громадян</b>										
Мета: забезпечення пільговим проїздом в електротранспорті окремих категорій громадян										
<b>Всього на виконання підпрограми</b>	<b>1 806 615,0</b>	<b>288 551,0</b>	<b>288 551,0</b>	<b>0</b>	<b>585 564,0</b>	<b>585 564,0</b>		<b>932 500,0</b>	<b>932 500,0</b>	
КПКВК 213036, 212033										
<b>Показники виконання:</b>										
<b>Показник витрат:</b>										
Обсяг видатків на компенсацію за пільговий проїзд у міському електротранспорті та на автобусних маршрутах загального користування учнів І-ІІ класів, які навчаються в закладах загальної середньої освіти міста Суми/Сумської міської територіальної громади, грн		288 551,0	288 551,0	0	585 564,0	585 564,0		932 500,0	932 500,0	
<b>Показник продукту:</b>										
Середньорічна кількість осіб, які мають право на пільговий проїзд у міському електротранспорті та на автобусних маршрутах загального користування, осіб		27 492	27 492		28 291,0	28 291,0		29 705,0	29 705,0	
розрахункова кількість осіб, які скористаються правом на пільговий проїзд у міському електротранспорті, осіб		11 477	11 477		13 942	13 942		11 980	11 980	
кількість місяців пільгового проїзду у міському електротранспорті		12	12		12	12		12	12	
розрахункова кількість осіб, які скористаються правом на пільговий проїзд на автобусних маршрутах загального користування, осіб		5 543	5 543		10 456	10 456		9 191	9 191	
кількість місяців пільгового проїзду на автобусних маршрутах загального користування		12	12		12	12		12	12	
очікувана кількість осіб, що скористається правом на пільговий проїзд у міському електротранспорті (реалізована кількість пільгових квитків)		137 724	137 724		167 308	167 308		143 759	143 759	
очікувана кількість осіб, що скористається правом на пільговий проїзд на автобусних маршрутах загального користування (реалізована кількість пільгових квитків)		66 512	66 512		125 474	125 474		110 290	110 290	
кількість підприємств - отримувачів компенсації за пільговий проїзд учнів І-ІІ класів, од.		1	1		1	1		1	1	
<b>Показники ефективності:</b>										
середньомісячний розмір компенсації за пільговий проїзд електротранспортом, грн		14 596	14 596		27 885	27 885		43 866,7	43 866,7	
середньомісячний розмір компенсації за пільговий проїзд на автобусних маршрутах загального користування, грн		9 700	9 700		20 912	20 912		33 842	33 842	
<b>Показник якості:</b>										
питома вага відшкодованих компенсацій до нарахованих, %		100	100		100	100		100	100	
<b>Підпрограма 12. Професійно - технічна освіта</b>										
Мета: забезпечення належних умов для надання професійно - технічної освіти										
КПКВК 0611110, 0619770, 0619310										
<b>Всього на виконання підпрограми, грн</b>	<b>322 085 400,0</b>	<b>120 853 100,0</b>	<b>108 256 400,0</b>	<b>12 596 700,0</b>	<b>128 932 300,0</b>	<b>120 148 300,0</b>	<b>8 784 000,0</b>	<b>72 300 000,0</b>	<b>72 300 000,0</b>	<b>0,0</b>
у т.ч. оплата праці з нарахуванням		75 469 000,00	72 500 000,00	2 969 000,00	68 837 800,00	65 537 800,00	3 300 000,00	0,00		
витрати на харчування		5 860 000,00	5 110 000,00	750 000,00	5 197 500,00	4 397 500,00	800 000,00	0,00		
інші поточні витрати		19 746 400,00	15 846 400,00	3 900 000,00	16 602 100,00	12 402 100,00	4 200 000,00	0,00		
Стипендіальне забезпечення		14 800 000,00	14 800 000,00		11 598 600,00	11 598 600,00		0,00		
придбання обладнання довгострокового користування		1 659 700,00		1 659 700,00	484 000,00		484 000,00	0,00		
Капітальний ремонт будівель		3 318 000,00		3 318 000,00						

Оплата послуг з підготовки кадрів на умовах регіонального замовлення у закладах професійної (професійно-технічної) освіти учнів, місце реєстрації яких є Сумська міська об'єднана територіальна громада		0,00			26 212 300,00	26 212 300,00		72 300 000,00	72 300 000,0	
<b>Показники виконання:</b>										
<b>Показник витрат:</b>										
кількість діючих закладів професійно - технічної освіти, од.		7			7			7		
<b>Показник продукту:</b>										
кількість груп		143			143					
кількість учнів		2 921			3 083			1 545		
середньорічна кількість учнів, які отримують безкоштовне харчування		320			320					
середньорічна кількість учнів, які отримують стипендію		2 426			2 150					
<b>Показник ефективності:</b>										
середні витрати на утримання 1 учня, грн		41 374			41 820			46 796		
середня вартість харчування в місяць, грн		1 330,73			1 145,18					
середній розмір стипендії, грн		508			450					
<b>Підпрограма 13. Виконання інвестиційних проектів в рамках здійснення заходів щодо соціально - економічного розвитку окремих територій</b>										
Мета: створення комфортних умов навчання та виховання дітей шляхом придбання обладнання, проведення капітальних ремонтів у закладах освіти										
<b>КПКВК 0617363</b>										
<b>Всього на виконання підпрограми</b>										
<b>Розвиток та модернізація матеріально-технічної бази закладів освіти</b>	25765900,0	4183500,0		4183500,0	6529200,0		6529200,0	15053200,0		15053200,0
<b>Показники виконання:</b>										
<b>Показник витрат:</b>										
кількість обладнання, яке необхідно оновити, од.		20								
кількість будівель, у яких планується проведення капітального ремонту, од		10					5			5
<b>Показник продукту:</b>										
кількість обладнання для придбання		20								
кількість проведених капітальних ремонтів		10					5			5
<b>Показник ефективності:</b>										
середня вартість обладнання, грн		36500								
середня вартість капітального ремонту, грн		474500					1305840			1911460
<b>Підпрограма 14. Забезпечення діяльності інклюзивно - ресурсних центрів</b>										
Мета: надання допомоги учням з вадами мови; проведення комплексної психолого-педагогічної оцінки розвитку дитини, надання психолого-педагогічних, корекційно-розвиткових послуг дітям з особливими освітніми потребами віком від 2 до 18 років та забезпечення їх системного кваліфікованого супроводу										
<b>КПКВК 0611170/ 0611150, 0611151, 0611152</b>										
<b>Всього на виконання підпрограми, тис. грн</b>	4949400,0	1528600,0	1498600,0	30000,0	1681700,0	1649700,0	32000,0	1739100,0	1705300,0	33800,0
оплата праці з нарахуванням ІРЦ		1338500,0	1338500,0		1493700,0	1493700,0		1540700,0	1540700,0	
інші поточні витрати ІРЦ		160100,00	160100,00		156000,00	156000,00		164600,00	164600,00	
придбання обладнання довгострокового користування ІРЦ		30000,0		30000,0	32000,0		32000,0	33800,0		33800,0
<b>Показники виконання:</b>										
<b>Показник витрат:</b>										
кількість ІРЦ		1			1			1		
<b>Показник продукту:</b>										
кількість обладнання для придбання ІРЦ		2			2			2		
<b>Показник ефективності:</b>										
середня вартість обладнання для ІРЦ		15 000,00			16 000,00			16 900,00		

862

<b>Показник якості:</b>										
<b>КПКВК 0617231</b>										
<b>Підпрограма 15. Будівництво освітніх установ та закладів</b>										
Мета: Будівництво освітніх установ та закладів										
<b>Співрозробники - управління освіти і науки Сумської міської ради разом з управлінням капітального будівництва та дорожнього господарства Сумської міської ради</b>										
<b>Всього на виконання підпрограми, грн</b>	<b>56674000,0</b>	<b>4687800,0</b>	<b>0,0</b>	<b>4687800,0</b>	<b>27350000,0</b>		<b>27350000,0</b>	<b>24636200,0</b>		<b>24636200,0</b>
Будівництво освітніх установ та закладів				4687800,0						
Капітальний ремонт будівель, приміщень, інженерних мереж, території закладів освіти					23150000,0		23150000,0	0,0		0,0
Оснащення приміщень закладів освіти системою автоматичної пожежної сигналізації, оповіщення людей про пожежу та передавання тривожних сповіщень; системою протипожежного захисту у складі блискавкозахисту будівель закладів освіти					4200000,0		4200000,0	0,0		0,0
Капітальний ремонт внутрішніх приміщень								9720000,0		9720000,0
Капітальний ремонт харчоблоків								3503000,0		3503000,0
Капітальний ремонт покрівлі								5938100,0		5938100,0
Капітальний ремонт асфальтового покриття, улаштування тротуарної плитки								2522000,0		2522000,0
Капітальний ремонт обладнання пристроїв захисту від прямих попадань блискавки і вторинних її проявів								252000,0		252000,0
Оснащення закладів загальної середньої освіти пожежною сигналізацією ЗДО №№ 6, 7, 19, 25, ССШ № 10, 29, 30, ЗОШ № 12, ЗЗСО № 21, Сумська гімназія № 1, Спеціальна школа								2701100,0		2701100,0
<b>Показники виконання:</b>										
<b>Показник витрат:</b>										
кількість діючих закладів освіти					80		80	82		82
кількість закладів, будівлі, приміщення, інженерні мережі, території яких потребують ремонту у поточному році					63		63	82		82
кількість закладів, які не оснащені системою автоматичної пожежної сигналізації					73		73	66		66
<b>Показник продукту:</b>										
кількість проведених капітальних ремонтів					63		63	81		81
кількість закладів, у яких встановлено систему автоматичної пожежної сигналізації					9		9	7		7
<b>Показник ефективності:</b>										
середня вартість капітального ремонту, грн					367460		367460	220494		220494
середня вартість встановлення системи автоматичної пожежної сигналізації, грн					466667		466667	385871		385871
<b>Показник якості:</b>										
питома вага закладів, де здійснено капітальний ремонт приміщень, інженерних мереж, території, %					79		79	99		99
питома вага закладів, де встановлено систему автоматичної пожежної сигналізації, %					12		12	11		11
<b>Підпрограма 16. Реалізація заходів, спрямованих на підвищення якості освіти</b>										
Мета: оновлення матеріально - технічної бази закладів освіти										
<b>КПКВК 0619770, 0619320</b>										
<b>Всього на виконання підпрограми, грн</b>	<b>6466500,0</b>	<b>860000,0</b>	<b>0,0</b>	<b>860000,0</b>	<b>0,0</b>			<b>5606500,0</b>	<b>1043000,0</b>	<b>4563500,0</b>

853




1.1 Придбання шкільного автобуса, у тому числі обладнаного місцями для дітей з особливими освітніми потребами				860000,0				0,0		
1.2. Придбання ноутбуків для педагогічних працівників комунальних закладів загальної середньої освіти та їх філій для організації дистанційного навчання, інших форм здобуття загальної середньої освіти з використанням технологій дистанційного навчання								1256500,0		1256500,0
1.3. Створення навчально - практичного центру з професії "Оператор верстатів з програмним керуванням. Верстатник широкого профілю" на базі ДПТНЗ "Сумський центр професійно - технічної освіти"								350000,0	350000,0	
1.4. Осучаснення та модернізація закладів професійної (професійно – технічної) освіти, урахуваючи сучасні потреби на регіональному ринку праці								4000000,0	693000,0	3307000,0
<b>Підпрограма 17. Спроможна школа для кращих результатів</b>										
Мета: створення комфортних умов навчання та виховання дітей шляхом придбання обладнання, проведення капітальних ремонтів у закладах освіти										
КПКВК 0611180/ 0611170, 0611171, 0611172										
Всього на виконання підпрограми										
Розвиток та модернізація матеріально-технічної бази закладів освіти	6839100,0	0,0			2081000,0		2081000,0	4758100,0	287800,0	4470300,0
Показники виконання:										
Показник витрат:										
кількість обладнання, яке необхідно оновити, од.										
кількість будівель, у яких планується проведення капітального ремонту, од							1			4
Показник продукту:										
кількість обладнання для придбання										
кількість проведених капітальних ремонтів							1			4
Показник ефективності:										
середня вартість обладнання, грн										
середня вартість капітального ремонту, грн							2081000,0			938925,0

Сумський міський голова

Олександр ЛИСЕНКО

Виконавець: Антоніна Дирильченко

2021 р.



864

Додаток 3

до рішення Сумської міської ради  
«Про внесення змін до рішення  
Сумської міської ради від 19 грудня  
2018 року № 4326 – МР «Про  
затвердження комплексної програми  
Сумської міської територіальної  
громади «Освіта на 2019-2021 роки»  
від \_\_\_\_\_ 2021 року № \_\_\_\_\_ - МР

**Очікувані результати виконання  
комплексної програми Сумської міської територіальної громади  
«Освіта на 2019-2021 роки»**

Найменування показника	Одиниця виміру	план 2019 рік	план 2020 рік	план 2021 рік
<b>1. Дошкільна освіта</b>				
1.1.Динаміка збільшення кількості закладів дошкільної освіти до фактичного показника попереднього року	відсоток	100	100	102,9
1.2.Організація якісного харчування вихованців у закладах дошкільної освіти	відсоток	100	100	100
1.3.Охоплення дітей п'ятирічного віку різними формами дошкільної освіти	відсоток	100	100	100
1.4.Придбання обладнання довгострокового користування	кількість	41	50	50
1.5. Проведення капітальних ремонтів	кількість	24		
1.6.Оснащення пожежною сигналізацією	заклади	ЗДО №№ 28, 2		
<b>2. Загальна середня освіта у закладах загальної середньої освіти</b>				
1.1. Організація якісного харчування учнів закладів загальної середньої освіти	відсоток	80	81	82
1.2.Динаміка збільшення кількості учнів, охоплених загальною середньою освітою, до фактичного показника попереднього року	відсоток	100	102	105
1.3.Придбання обладнання довгострокового користування	кількість	352	190	195

865

1.4. Проведення капітальних ремонтів	кількість	33		
1.5. Оснащення пожежною сигналізацією	заклади	ССШ № 7		
<b>3. Загальна середня освіта у вечірній (змінній) школі</b>				
1.1. Динаміка збільшення кількості учнів, охоплених загальною середньою освітою, до фактичного показника попереднього року	відсоток	100	100	
<b>4. Спеціальна освіта</b>				
1.1. Придбання обладнання довгострокового користування	кількість	8	15	5
1.2. Проведення капітальних ремонтів	кількість	1		
1.3. Оснащення пожежною сигналізацією	кількість	1		
<b>5. Позашкільна освіта</b>				
1.1. Динаміка збільшення кількості учнів, охоплених позашкільною освітою, до фактичного показника попереднього року	відсоток	100	100	100
1.2. Придбання обладнання довгострокового користування	кількість	15	15	15
1.3. Проведення капітальних ремонтів	кількість	4		
1.4. Оснащення пожежною сигналізацією	кількість	1		
<b>6. Централізований бухгалтерський та фінансовий облік у сфері "Освіта"</b>				
1.1. Кількість складених звітів на одного працівника	кількість	16	16	16
1.2. Кількість рахунків на одного працівника	кількість	5	5	5
1.3. Придбання обладнання довгострокового користування	кількість	2	2	2
<b>7. Централізоване господарське обслуговування закладів освіти</b>				
1.1. Кількість складених звітів на одного працівника	кількість	23	24	25
1.2. Придбання обладнання довгострокового користування	кількість	2	2	2
<b>8. Методичне забезпечення закладів освіти</b>				
1.1. Динаміка збільшення кількості переможців у Всеукраїнських фахових конкурсах	відсоток	100	109	
1.2. Динаміка збільшення кількості проведених заходів	відсоток	100	102	
1.3. Придбання обладнання довгострокового користування		2	2	

9. Інші програми та заходи у сфері освіти				
1.1.Надання адресної підтримки обдарованій молоді шляхом призначення та виплати стипендій	кількість дітей	20	20	20
1.2. Динаміка збільшення переможців олімпіад, турнірів, конкурсів міського, обласного та всеукраїнського рівнів	відсоток	100	106	106
10. Забезпечення діяльності інших закладів у сфері освіти				
1.1. Придбання обладнання довгострокового користування для МНВК	Кількість	9	1	6
1.2. Оснащення приміщень МНВК пожежною сигналізацією	Кількість приміщень	1	1	
1.3.Відсоток учнів, які навчаються на достатньому та високому рівні в МНВК	Відсоток	60	65	70
1.4. Відсоток учнів з виправленою вимовою	Відсоток	95	95	95
11. Компенсаційні виплати на пільговий проїзд електроавтотранспортом окремим категоріям громадян				
1.1. Середньорічна кількість осіб, які мають право на пільговий проїзд у міському електротранспорті та на автобусних маршрутах загального користування	Кількість осіб	27492	28291	29705
1.2.Розрахункова кількість осіб, які скористаються правом на пільговий проїзд у міському електротранспорті у місяць	Кількість осіб	11477	13942	20290
1.3. Розрахункова кількість осіб, які скористаються правом на пільговий проїзд на автобусних маршрутах загального користування у місяць	Кількість осіб	5543	10456	15072
1.4. Питома вага відшкодованих компенсацій до нарахованих	Відсоток	100	100	100
12. Професійно – технічна освіта				
1.1. Кількість учнів, охоплених професійно – технічною освітою	Кількість осіб	2921	3083	
1.2. Середньорічна кількість учнів, які отримують стипендію	Кількість осіб	2426	2750	
1.3.Середньорічна кількість учнів, які отримують безкоштовне харчування	Кількість осіб	320	320	
1.4. Придбання обладнання довгострокового користування	кількість	96		
1.5. Капітальний ремонт будівель	Кількість об'єктів	4		
13. Виконання інвестиційних проектів в рамках здійснення заходів щодо соціально – економічного розвитку окремих територій				
1.1. Придбання обладнання довгострокового користування	Кількість	20		

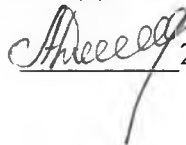
864

1.2. Капітальний ремонт будівель, приміщень, інженерних мереж, території закладів освіти	Кількість	10	4	2
1.3. Оснащення приміщень закладів освіти системою автоматичної пожежної сигналізації, оповіщення людей про пожежу та передавання тривожних сповіщень			ЗОШ № 23, ССШ № 17	ЗДО № 13, СПШ № 11, ЗДО 22, ЦЕНТУМ
<b>14. Забезпечення діяльності інклюзивно - ресурсних центрів</b>				
1.1. Придбання обладнання довгострокового користування для ІРЦ	Кількість	2	1	1
<b>15. Будівництво освітніх установ та закладів</b>				
1.1. Капітальний ремонт будівель, приміщень, інженерних мереж, території закладів освіти	кількість		63	81
1.2. Оснащення приміщень закладів освіти системою автоматичної пожежної сигналізації, оповіщення людей про пожежу та передавання тривожних сповіщень; системою протипожежного захисту у складі блискавкозахисту будівель закладів освіти			ЗДО №№ 10,14, ССШ № 2, 3,17, ЗОШ № 15, Класична гімназія	Оснащення закладів загальної середньої освіти пожежною сигналізацією ЗДО №№ 6,7, 19, 25, ССШ № 10,29, 30, ЗОШ № 12, ЗЗСО № 21, Сумська гімназія № 1, Спеціальна школа
<b>16. Спрможна школа для кращих результатів</b>				
1.1. Капітальний ремонт будівель, приміщень, інженерних мереж, території закладів освіти	кількість		1	
1.2. Капітальний ремонт харчоблоку ЗОШ № 4				1
1.3. Оснащення закладів загальної середньої освіти пожежною сигналізацією (ССШ №№ 1, 9, ЗОШ № 5)				3
1.4. Придбання обладнання для харчоблоку ССШ № 30				1

Сумський міський голова

Олександр ЛИСЕНКО

Виконавець: Антоніна Данильченко

 2021 р.

868

Пояснення щодо внесення змін до рішення Сумської міської ради від 19 грудня 2018 року № 4326-МР «Про затвердження комплексної програми Сумської міської територіальної громади "Освіта на 2019-2021 роки»

№ з/п	Пріоритетні завдання	Заходи програми	Джерела фінансування	2021			Причини змін
				01.10.2021	Додаткові обсяги коштів або зменшення коштів по програмі, тис. грн	пропонується затвердити, тис. грн	
Дошкільна освіта (підпрограма 1)							
1. Розвиток дошкільної освіти	1.1. Забезпечення якісного виховання дітей у закладах дошкільної освіти	Бюджет ТГ (загальний фонд)	249968,8	1031,2	251000,0		Відповідно рішення Сумської міської ради "Про внесення змін до рішення Сумської міської ради від 24 грудня 2020 року № 62-МР "Про бюджет Сумської міської територіальної громади на 2021 рік " (зі змінами) збільшено видатки на утримання закладу дошкільної освіти № 9 "Світлячок" Сумської міської ради
		Кошти державного бюджету (субвенція з місцевого бюджету за рахунок залишку коштів субвенції на надання державної підтримки особам з особливими освітніми потребами, що утворився на початок бюджетного періоду, загальний фонд)	108,0	53,7	161,7		Відповідно рішення Сумської міської ради "Про внесення змін до рішення Сумської міської ради від 24 грудня 2020 року № 62-МР "Про бюджет Сумської міської територіальної громади на 2021 рік " (зі змінами) збільшено видатки на проведення (надання) додаткових психолого-педагогічних і корекційно-розвиткових занять (послуг), що визначені індивідуальною програмою розвитку, особам з особливими освітніми потребами, які здобувають освіту в інклюзивних групах закладів дошкільної освіти відповідно до Порядку та умов надання субвенції з державного бюджету місцевим бюджетам на надання державної підтримки особам з особливими освітніми потребами, затвердженого постановою Кабінету Міністрів України від 14 лютого 2017 р. № 88
	1.3. Підвищення рівня комфортних умов для вихованців закладів дошкільної освіти	Кошти державного бюджету (субвенція з місцевого бюджету за рахунок залишку коштів субвенції на надання державної підтримки особам з особливими освітніми потребами, що утворився на початок бюджетного періоду, загальний фонд)	0,0	31,5	31,5		Відповідно рішення Сумської міської ради "Про внесення змін до рішення Сумської міської ради від 24 грудня 2020 року № 62-МР "Про бюджет Сумської міської територіальної громади на 2021 рік " (зі змінами) збільшено видатки на придбання обладнання для осіб з особливими освітніми потребами, які здобувають освіту в інклюзивних групах закладів дошкільної освіти відповідно до Порядку та умов надання субвенції з державного бюджету місцевим бюджетам на надання державної підтримки особам з особливими освітніми потребами, затвердженого постановою Кабінету Міністрів України від 14 лютого 2017 р. № 88
		Бюджет ТГ (загальний фонд)	38412,4	12587,6	51000,0		Відповідно рішення Сумської міської ради "Про внесення змін до рішення Сумської міської ради від 24 грудня 2020 року № 62-МР "Про бюджет Сумської міської територіальної громади на 2021 рік " (зі змінами) збільшено видатки на оплату комунальних послуг, у зв'язку з ростом тарифів на послуги з теплопостачання, електричну енергію, на утримання закладів дошкільної освіти за рахунок коштів, виділених на виконання виборчих програм та доручень виборців
Загальна середня освіта у закладах загальної середньої освіти (підпрограма 2)							
Розвиток загальної середньої освіти	1.2. Надання можливості отримання загальної середньої освіти дітям з особливими освітніми потребами, які навчаються у спеціальних та інклюзивних класах	Кошти державного бюджету (субвенція з місцевого бюджету за рахунок залишку коштів субвенції на надання державної підтримки особам з особливими освітніми потребами, що утворився на початок бюджетного періоду, загальний фонд)	1066,3	34,3	1100,6		Відповідно рішення Сумської міської ради "Про внесення змін до рішення Сумської міської ради від 24 грудня 2020 року № 62-МР "Про бюджет Сумської міської територіальної громади на 2021 рік " (зі змінами) збільшено видатки на проведення (надання) додаткових психолого-педагогічних і корекційно-розвиткових занять (послуг), що визначені індивідуальною програмою розвитку, особам з особливими освітніми потребами, які здобувають освіту в інклюзивних групах закладів дошкільної освіти відповідно до Порядку та умов надання субвенції з державного бюджету місцевим бюджетам на надання державної підтримки особам з особливими освітніми потребами, затвердженого постановою Кабінету Міністрів України від 14 лютого 2017 р. № 88
		Бюджет ТГ (загальний фонд)	62859,4	7540,6	70400,0		Відповідно рішення Сумської міської ради "Про внесення змін до рішення Сумської міської ради від 24 грудня 2020 року № 62-МР "Про бюджет Сумської міської територіальної громади на 2021 рік " (зі змінами) збільшено видатки на оплату комунальних послуг, у зв'язку з ростом тарифів на послуги з теплопостачання, електричну енергію, на утримання закладів загальної середньої освіти за рахунок коштів, виділених на виконання виборчих програм та доручень виборців
	1.4. Підвищення рівня комфортних умов для учнів закладів загальної середньої освіти та НВК	Кошти державного бюджету (субвенція з державного бюджету місцевим бюджетам на забезпечення якісної, сучасної та доступної загальної середньої освіти "Нова українська школа", загальний фонд)	6168,0	-45,0	6123,0		Відповідно рішення Сумської міської ради "Про внесення змін до рішення Сумської міської ради від 24 грудня 2020 року № 62-МР "Про бюджет Сумської міської територіальної громади на 2021 рік " (зі змінами) перерозподіл між підпрограмами

		Кошти державного бюджету (субвенція з місцевого бюджету за рахунок залишку коштів субвенції на надання державної підтримки особам з особливими освітніми потребами, що утворився на початок бюджетного періоду, загальний фонд)	0,0	21,6	21,6	Відповідно рішення Сумської міської ради "Про внесення змін до рішення Сумської міської ради від 24 грудня 2020 року № 62-МР "Про бюджет Сумської міської територіальної громади на 2021 рік " (зі змінами) збільшено видатки на придбання обладнання для осіб з особливими освітніми потребами, які здобувають освіту в інклюзивних класах закладів загальної середньої освіти відповідно до Порядку та умов надання субвенції з державного бюджету місцевим бюджетам на надання державної підтримки особам з особливими освітніми потребами, затвердженого постановою Кабінету Міністрів України від 14 лютого 2017 р. № 88
	1.6. Придбання обладнання довгострокового користування	Кошти державного бюджету (субвенція з державного бюджету місцевим бюджетам на забезпечення якісної, сучасної та доступної загальної середньої освіти "Нова українська школа", спеціальний фонд)	1043,1	-425,1	618,0	Відповідно рішення Сумської міської ради "Про внесення змін до рішення Сумської міської ради від 24 грудня 2020 року № 62-МР "Про бюджет Сумської міської територіальної громади на 2021 рік " (зі змінами) перерозподіл між заходами підпрограми
		Бюджет ТГ (спеціальний фонд)	1655,0	3345,0	5000,0	збільшення видатків за рахунок надходжень у натуральній формі
<b>Спеціальна освіта (підпрограма 4)</b>						
Розвиток загальної середньої освіти для дітей з особливими освітніми потребами	1.1. Забезпечення належного навчання учнів спеціальних загальноосвітніх шкіл	Кошти державного бюджету (освітня субвенція, загальний фонд)	15564,5	245,5	15810,0	Відповідно рішення Сумської міської ради "Про внесення змін до рішення Сумської міської ради від 24 грудня 2020 року № 62-МР "Про бюджет Сумської міської територіальної громади на 2021 рік " (зі змінами) перерозподіл видатків між підпрограмами
	1.3. Підвищення рівня комфортних умов для учнів спеціальної школи	Бюджет ТГ (загальний фонд)	2500,0	610,0	3110,0	Відповідно рішення Сумської міської ради "Про внесення змін до рішення Сумської міської ради від 24 грудня 2020 року № 62-МР "Про бюджет Сумської міської територіальної громади на 2021 рік " (зі змінами) збільшено видатки на оплату комунальних послуг, у зв'язку з ростом тарифів на послуги з теплопостачання, електричну енергію, на утримання закладів загальної середньої освіти за рахунок коштів, виділених на виконання виборчих програм та доручень виборців
		Кошти державного бюджету (субвенція з державного бюджету місцевим бюджетам на забезпечення якісної, сучасної та доступної загальної середньої освіти "Нова українська школа", загальний фонд)	85,6	54,1	139,7	Відповідно рішення Сумської міської ради "Про внесення змін до рішення Сумської міської ради від 24 грудня 2020 року № 62-МР "Про бюджет Сумської міської територіальної громади на 2021 рік " (зі змінами) перерозподіл між заходами підпрограми
	1.5. Придбання обладнання довгострокового користування	Кошти державного бюджету (субвенція з державного бюджету місцевим бюджетам на забезпечення якісної, сучасної та доступної загальної середньої освіти "Нова українська школа", спеціальний фонд)	52,8	-26,4	26,4	Відповідно рішення Сумської міської ради "Про внесення змін до рішення Сумської міської ради від 24 грудня 2021 року № 62-МР "Про бюджет Сумської міської територіальної громади на 2021 рік " перерозподіл між заходами підпрограми
<b>Позашкільна освіта (підпрограма 5)</b>						
Розвиток позашкільної освіти	1.1. Забезпечення належного навчання вихованців закладів позашкільної освіти	Бюджет ТГ (загальний фонд)	31470,9	429,1	31900	Відповідно рішення Сумської міської ради "Про внесення змін до рішення Сумської міської ради від 24 грудня 2020 року № 62-МР "Про бюджет Сумської міської територіальної громади на 2021 рік " (зі змінами) перерозподіл видатків між підпрограмами
	1.2. Підвищення рівня комфортних умов для вихованців закладів позашкільної освіти	Бюджет ТГ (загальний фонд)	4463,7	106,3	4570	збільшення видатків за рахунок надходжень у натуральній формі
		Бюджет ТГ (спеціальний фонд)	100,0	100,0	200,0	збільшення видатків за рахунок надходжень у натуральній формі
<b>Професійно - технічна освіта (підпрограма 12)</b>						
Розвиток професійно - технічної освіти	1.7. Оплата послуг з підготовки кадрів на умовах регіонального замовлення у закладах професійно - технічної освіти учнів, місце реєстрації яких є Сумська міська територіальна громада	Бюджет ТГ (загальний фонд)	59300,0	13000,0	72300,0	Відповідно рішення Сумської міської ради "Про внесення змін до рішення Сумської міської ради від 24 грудня 2020 року № 62-МР "Про бюджет Сумської міської територіальної громади на 2021 рік " (зі змінами) збільшення обсягу міжбюджетного трансферту
<b>Виконання інвестиційних проєктів в рамках здійснення заходів щодо соціально – економічного розвитку окремих територій (підпрограма 13)</b>						

Розвиток та модернізація матеріально-технічної бази закладів освіти	1.1 Придбання обладнання довгострокового користування	Кошти державного бюджету (субвенція з державного бюджету міському бюджету на здійснення заходів щодо соціально-економічного розвитку окремих територій, спеціальний фонд)	194,9	1324,0	1518,9	На виконання розпорядження Кабінету Міністрів України від 09 грудня 2021 року № 1637-р "Деякі питання розподілу у 2021 році субвенції з державного бюджету місцевим бюджетам на здійснення заходів щодо соціально-економічного розвитку окремих територій"
		Бюджет ТГ (спеціальний фонд)	0,0	25,0	25,0	
	1.2 Капітальний ремонт будівель, приміщень, інженерних мереж, території закладів освіти	Кошти державного бюджету (субвенція з державного бюджету міському бюджету на здійснення заходів щодо соціально-економічного розвитку окремих територій, спеціальний фонд)	3493,0	2025,0	5518,0	
		Бюджет ТГ (спеціальний фонд)	4526,7	200,0	4726,7	
	1.3 Оснащення приміщень закладів освіти системою автоматичної пожежної сигналізації, оповіщення людей про пожежу та передавання тривожних сповіщень	Кошти державного бюджету (субвенція з державного бюджету міському бюджету на здійснення заходів щодо соціально-економічного розвитку окремих територій, спеціальний фонд)	1437,2	727,0	2164,2	
		Бюджет ТГ (спеціальний фонд)	100,4	1000,0	1100,4	

**Забезпечення діяльності інклюзивно-ресурсних центрів (підпрограма 14)**

Розвиток інклюзивно-ресурсного центру	1.1 Забезпечення належних умов надання послуг здобувачам освіти з особливими освітніми потребами	Бюджет ТГ (загальний фонд)	324,8	-324,8	0,0	Відповідно рішення Сумської міської ради "Про внесення змін до рішення Сумської міської ради від 24 грудня 2020 року № 62-МР "Про бюджет Сумської міської територіальної громади на 2021 рік" (зі змінами) перерозподіл видатків між підпрограмами
---------------------------------------	--	----------------------------	-------	--------	-----	--

**Будівництво освітніх установ та закладів (підпрограма 15)**

Розвиток та модернізація матеріально-технічної бази закладів освіти	1.5. Капітальний ремонт внутрішніх приміщень	Бюджет ТГ (спеціальний фонд)	9170,3	549,7	9720,0	Відповідно рішення Сумської міської ради "Про внесення змін до рішення Сумської міської ради від 24 грудня 2020 року № 62-МР "Про бюджет Сумської міської територіальної громади на 2021 рік" (зі змінами) збільшено видатки за рахунок коштів збільшення видатків на виконання окремих видів капітальних ремонтів та перерозподілу видатків між підпрограмами, завданнями підпрограми
	1.6. Капітальний ремонт харчоблоків	Бюджет ТГ (спеціальний фонд)	2987,8	515,2	3503,0	
	1.7. Капітальний ремонт покрівлі	Бюджет ТГ (спеціальний фонд)	5872,5	65,6	5938,1	
	1.8. Капітальний ремонт асфальтового покриття, улаштування тротуарної плитки	Бюджет ТГ (спеціальний фонд)	2450,0	72,0	2522,0	
	1.9. Капітальний ремонт обладнання пристроїв захисту від прямих попадань блискавки і вторинних її проявів	Бюджет ТГ (спеціальний фонд)	220,0	32,0	252,0	
	1.10. Оснащення закладів загальної середньої освіти пожежною сигналізацією ЗДО №№ 6,7, 19,22, 25, ССШ № 10,29, ЗОШ № 12, 19, ЗСО № 21, Сумська гімназія № 1, ЦЕНТУМ	Бюджет ТГ (спеціальний фонд)	3657,0	-955,9	2701,1	

