

БЮДЖЕТ СУМСЬКОЇ МІСЬКОЇ ТГ

2022

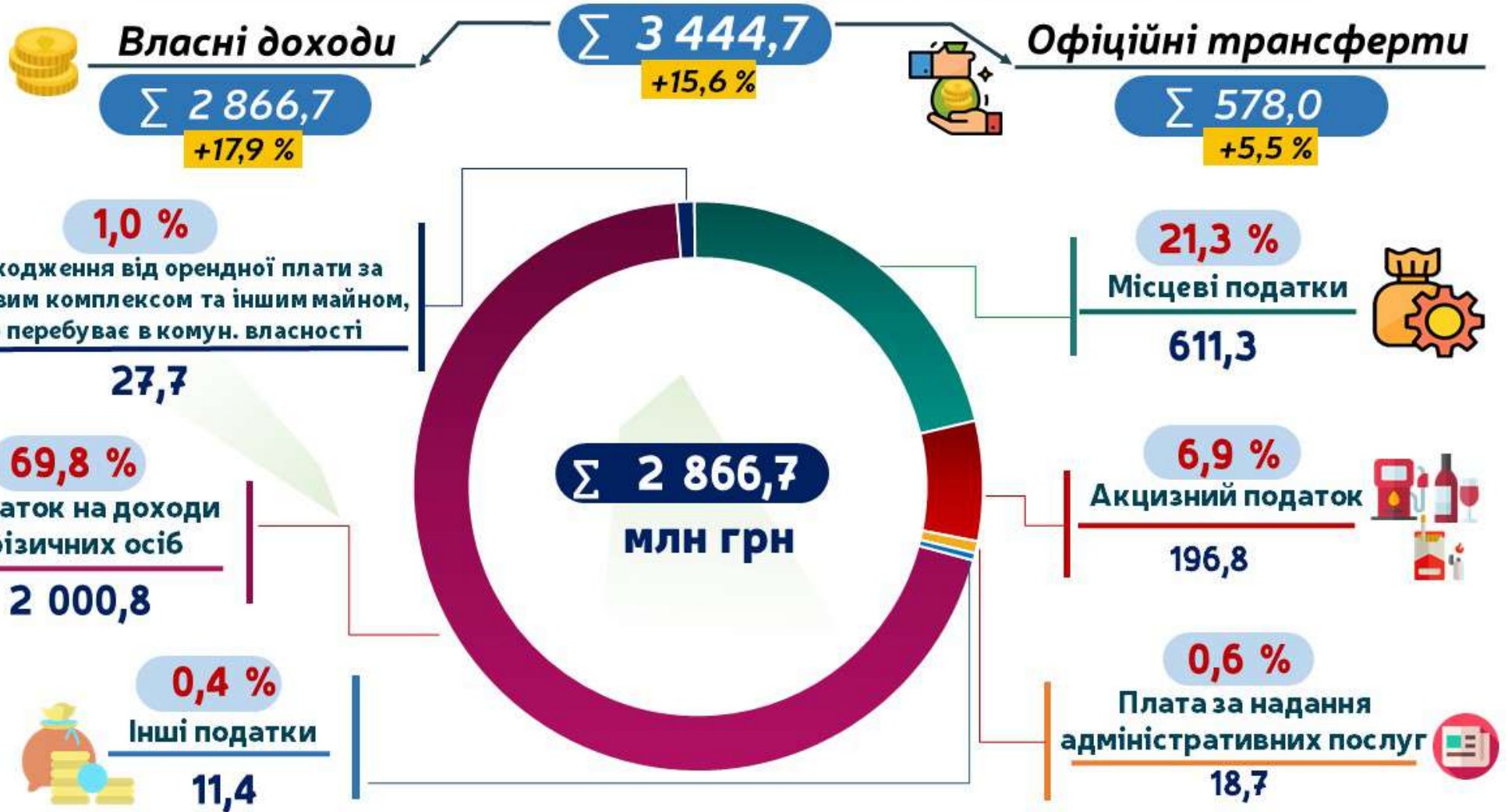


департамент фінансів, економіки та інвестицій сумської міської ради

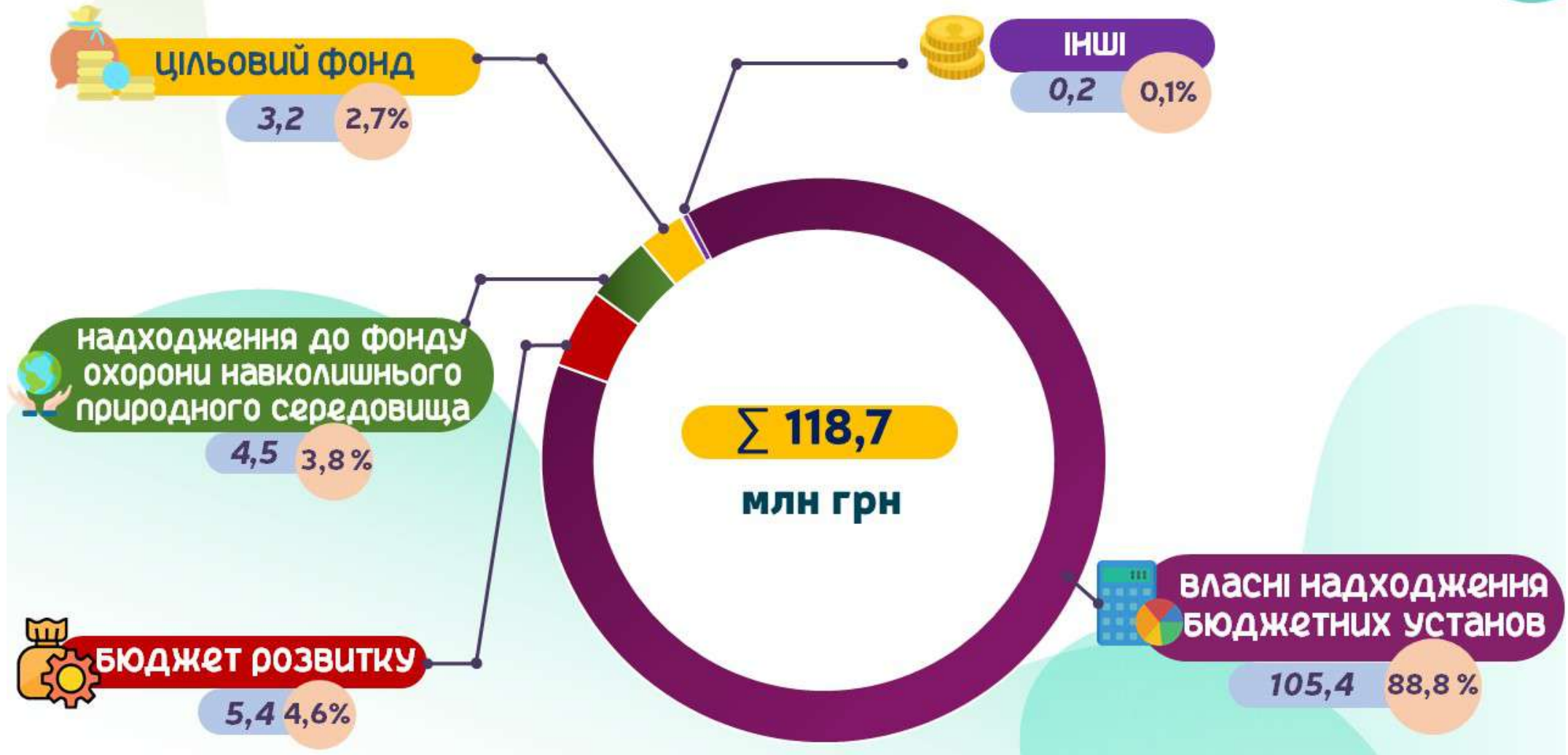
ДИНАМІКА ДОХІДНОЇ ТА ВИДАТКОВОЇ ЧАСТИНИ БЮДЖЕТУ СУМСЬКОЇ МІСЬКОЇ ТГ НА 2021-2022 РР., МЛН ГРН



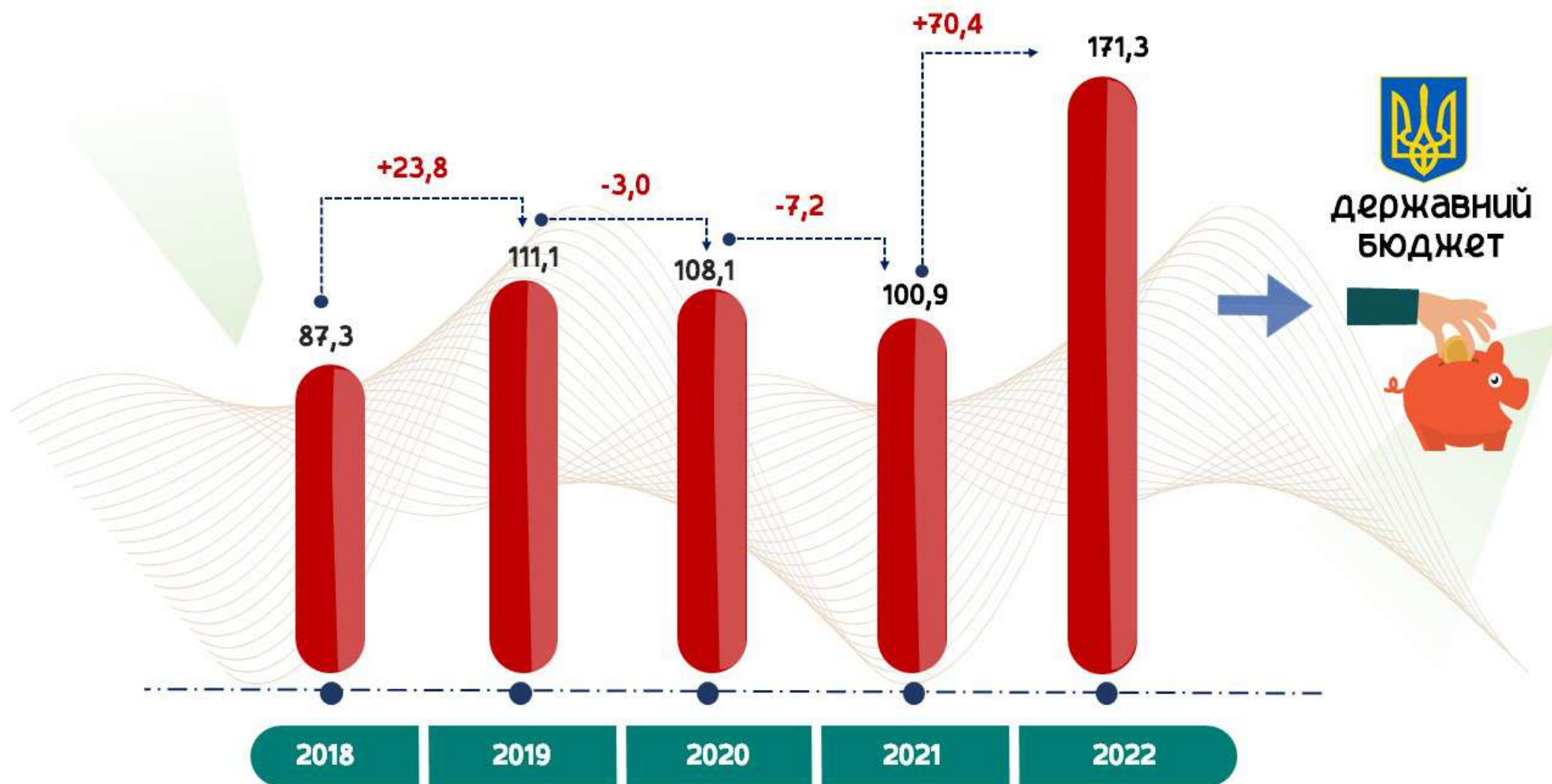
Надходження до загального фонду СУМСЬКОЇ МІСЬКОЇ ТГ на 2022 рік, МЛН грн



Надходження до спеціального фонду СУМСЬКОЇ МІСЬКОЇ ТГ на 2022 рік, МЛН грн




порівняльний аналіз обсягів реверсної дотації, МЛН грн



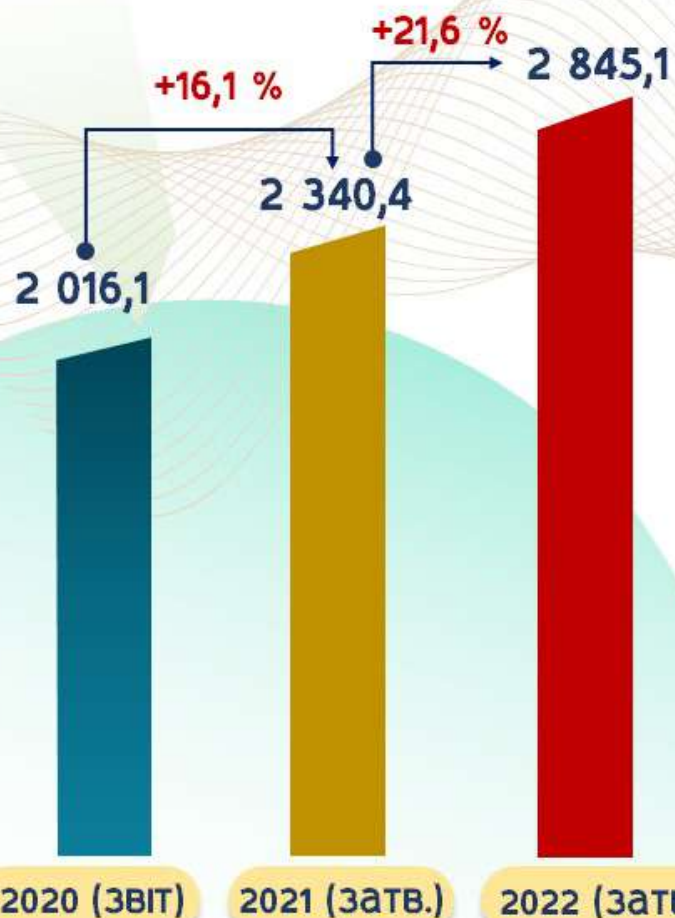


соціальні стандарти

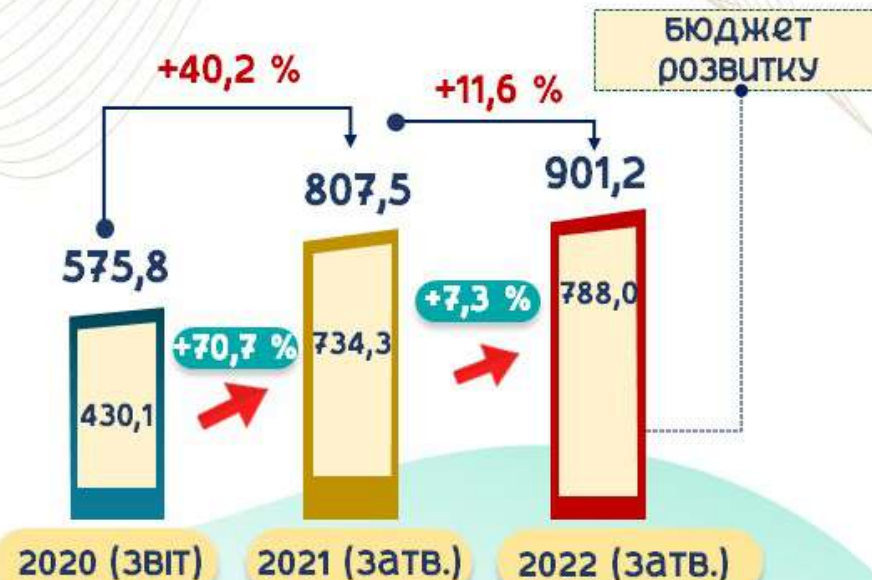


ДИНАМІКА ВИДАТКОВОЇ ЧАСТИНИ БЮДЖЕТУ СУМСЬКОЇ МІСЬКОЇ ТГ ЗА 2020-2022 РР., МЛН ГРН

загальний фонд



спеціальний фонд



структура видатків бюджету сумської міської тг (без урахування кредитування), млн грн





освіта

Σ 1 624,9
млн грн

+288,7 млн грн (+21,6 %)
до 2021 року

Обсяг коштів бюджету ТГ, у т. ч.:

1 048,6 +29,7%

Загальний фонд:

921,3 +25,6 %

Заклади дошкільної освіти

359,4 +14,9 %

Заклади загальної середньої освіти, з них:

253,4 +25,6 %

додатково спрямовано до освітньої субвенції

5,0 +11,1 %

Заклади професійної (професійно-технічної) освіти

149,2 +105,2 %

Школи мистецької освіти

55,6 +8,6 %

Інші заклади освіти

103,7 +9,0 %

Спеціальний фонд:

127,3 +70,2 %

Капітальні ремонти, придбання обладнання

30,3 -13,2 %

Власні надходження

97,0 +143,1 %

Міжбюджетні трансфери всього, у т.ч.:

576,3 +9,2 %

Освітня субвенція, з них:

571,8 +18,5 %

на оплату праці з нарахуваннями пед. працівників закладів загальної середньої освіти

547,7 +13,5 %





охорона здоров'я

Σ 181,2
МЛН грн

-15,1 млн грн (-32,3 %)
до 2021 року

Первинна медична допомога, з них:

Комунальні послуги та енергоносії

22,0 +15,2 %

Поточні видатки

5,3 +43,2 %

16,7 +8,4 %

Вторинна медична допомога, з них:

Комунальні послуги та енергоносії

155,4 -18,8 %

Поточні видатки

48,4 +52,2 %

27,0 -14,3 %

послуги, які не передбачені програмою медичних гарантій

25,5 +34,2 %

додатково до програми медичних гарантій

1,5 -88,0 %

Видатки розвитку (придбання мед. обладнання та кап. ремонти)

80,0 -37,5 %

Інші установи, з них:

Комунальні послуги та енергоносії

3,8 +22,6 %

Поточні видатки

0,1 -

3,4 +13,3 %

Видатки розвитку (капітальний ремонт)

0,3 -





соціальний захист та соціальне забезпечення

Σ 198,0
МЛН грн

+45,0 млн грн (+29,4 %)
до 2021 року

I. видатки на виконання програм соціального захисту окремих категорій населення 158,1 +39,3 %



Програма «Милосердя»
118,0 МЛН грн



Програма «Соціальна підтримка захисників
України та членів їх сімей»
25,9 МЛН грн

видатки соціальної спрямованості за іншими
програмами



14,2 МЛН грн

зокрема:



компенсаційні виплати за пільговий проїзд окремих категорій громадян в електро-, автотранспорті – 90,7 млн грн



одноразова цільова матеріальна допомога для придбання житла учасникам АТО/ООС – 21,0 млн грн



соціальні гарантії, встановлені Сумською міською радою – 12,1 млн грн



матеріальна допомога окремим категоріям громадян – 12,5 млн грн



оздоровлення та відпочинок дітей – 9,1 млн грн




матеріальна допомога на оплату житлово-комунальних послуги – 3,8 млн грн



фінансова підтримка громадським організаціям ветеранів та осіб з інвалідністю, діяльність яких має соціальну спрямованість (за результатами проведених конкурсів) – 2,4 млн грн

II. утримання установ соціального захисту 38,6 +29,0 %



- КУ «СМТЦСО (НСП) «Берегиня» – 21,6 млн грн
- КУ «МЦ «Романтика» – 7,1 млн грн
- КУ «Центр учасників бойових дій» – 4,6 млн грн
- Сумський міський центр соціальних служб – 3,6 млн грн
- КУ «Центр матері та дитини» – 1,7 млн грн



III. видатки за рахунок коштів іншої субвенції з обласного бюджету 1,3



КУЛЬТУРА І МИСТЕЦТВО

Σ 39,3
МЛН ГРН

+3,2 млн грн (+8,7 %)
до 2021 року



Забезпечення діяльності установ, з них:

35,6

+6,1 %

Централізована бібліотечна система ім. Т.Г. Шевченко
(центральна бібліотека та 20 бібліотек – філій)

25,5

+6,7 %

Інші заклади в галузі культури і мистецтва, в т.ч.:

10,1

+4,7 %

Будинки культури, клубні заклади

3,6

КУ Агенція промоції «Суми»

2,4

КУ «Центр культури і дозвілля»

1,6

Централізована бухгалтерія відділу культури

2,5

Проведення заходів, з них:

3,7

+42,3 %

Культурно-мистецькі заходи

2,5

+78,6 %

Культурно-промоційні заходи

1,2

–



фізична культура і спорт

Σ **83,7**
МЛН ГРН

+8,5 млн грн (+11,3 %)
до 2021 року



Проведення навчально-тренувальних зборів і змагань

1,5

-11,8 %



Утримання закладів
(6 ДЮСШ та МЦФЗН «Спорт для всіх»)

48,7

+16,8 %



Надання фінансової підтримки

32,7

+5,5 %



Виплата стипендій та премій міського голови
(30-ти талановитим спортсменам та видатним спортивним тренерам, які працюють з дітьми та молоддю)

0,8





ВІДАТКИ НА ЖИТЛОВО-КОМУНАЛЬНЕ ГОСПОДАРСТВО

Σ529,8
МЛН ГРН

+89,8 млн грн (+20,4 %)
до 2021 року



Капітальний ремонт житлового фонду

5,6

-38,5 %



Капітальний ремонт ліфтів та експертне обстеження

14,6

-54,9 %



Водопровідно-каналізаційне господарство

0,6

-98,0 %



Благоустрій міста

298,3

-14,0 %



Відшкодування різниці в тарифах на послуги з
теплопостачання по категорії «населення»

180,1

+100,0 %



Інші видатки на житлово-комунальне господарство

30,6

+37,2 %





ВИДАТКИ НА БУДІВНИЦТВО





транспорт

$\Sigma 61,4$
млн грн

-1,3 млн грн (-0,03 %)
до 2021 року



Відшкодування різниці в тарифі на послуги автотранспорту

17,6 в 2,7 рази↑




Відшкодування різниці в тарифі на послуги електротранспорту

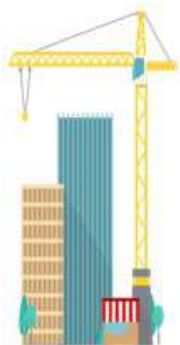
41,2 в 7,0 раз↑



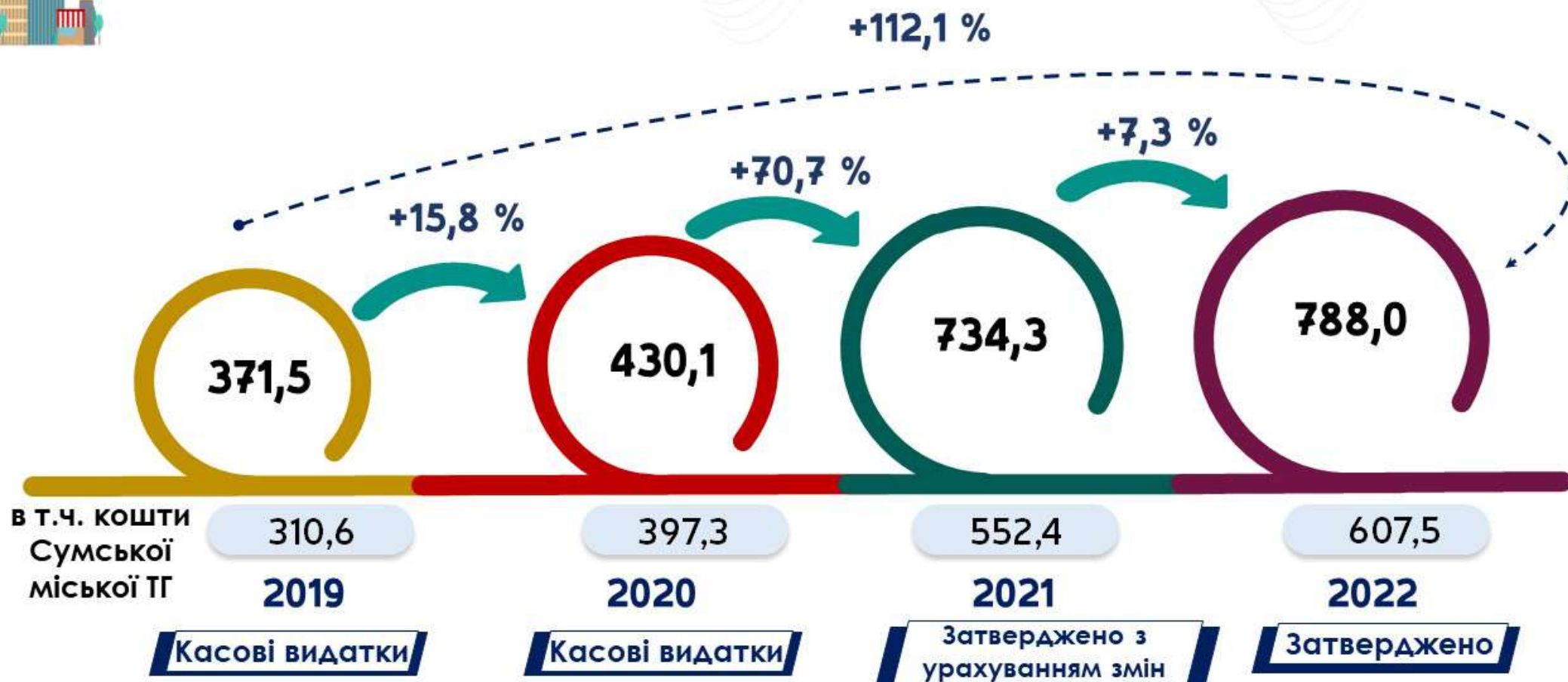
Інша діяльність у сфері транспорту

2,6 +100,0%





ДИНАМІКА ВИДАТКІВ БЮДЖЕТУ РОЗВИТКУ (з урахуванням міжбюджетних трансфертів та кредитів) за 2019–2022 рр., МЛН грн





департамент фінансів, економіки та інвестицій СУМСЬКОЇ МІСЬКОЇ РАДИ

smr.gov.ua

finance.smr.gov.ua

e-mail: mfin@smr.gov.ua

тел.(0542) 700-399